

MUNICÍPIO DE SANTO ANTONIO DE PADUA
DEMONSTRATIVO CONSOLIDADO DO RELATÓRIO DE GESTÃO FISCAL
DEMONSTRATIVO DOS LIMITES
ORÇAMENTOS FISCAL E DA SEGURIDADE SOCIAL
PERÍODO DE REFERÊNCIA : 3º Quadrimestre / 2021

LRF - art 48 - Anexo 6 (Demonstrativo Simplificado do Relatório de Gestão Fiscal)

R\$ 1,00

RECEITA CORRENTE LÍQUIDA	VALOR ATÉ O BIMESTRE
Receita Corrente Líquida	183.249.334,6
Receita Corrente Líquida Ajustada	182.997.039,6

DESPESA COM PESSOAL	VALOR	% SOBRE A RCL
Total da Despesa com Pessoal - TDP	69.013.804,0	37,71 %
Limite Legal (inciso III, art. 19 da LRF)	109.798.223,7	60,00 %
Limite Prudencial (§ único, art. 22 da LRF)	104.308.312,5	57,00 %
Limite de Alerta	98.818.401,3	54,00 %

DÍVIDA	VALOR	% SOBRE A RCL
Dívida Consolidada Líquida	-26.192.302,7	-14,29 %
Limite Definido por Resolução do Senado Federal	219.899.201,5	120,00 %

GARANTIA DE VALORES	VALOR	% SOBRE A RCL
Total das Garantias	0,0	0,00 %
Limite Definido por Resolução do Senado Federal	0,0	22,00 %

OPERAÇÕES DE CRÉDITO	VALOR	% SOBRE A RCL
Operações de Crédito Internas e Externas	0,0	0,00 %
Operações de Crédito por Antecipação da Receita	0,0	0,00 %
Limite Definido por Resolução do Senado Federal para Operações de Crédito Internas e Externas	29.319.893,5	16,00 %
Limite Definido por Resolução do Senado Federal para Operações de Crédito por Antec. da Receita	12.827.453,4	7,00 %

RESTOS A PAGAR	Inscrição em Restos a Pagar Empenhados e Não Liquidados	Disponibilidade de Caixa Líquida (após a Inscrição em Restos Pag Não Proc)
Valor apurado nos demonstrativos respectivos	13.946.337,2	13.704.511,8

Fonte : SECRETARIA MUNICIPAL DE FAZENDA

Nota :


Rosalia Maria Santos do Vale
 Chefe Geral da Contabilidade
 CRC-CE 009715/0-7 TRJ


Liliane Maria Padilha Vieira Xavier
 Secretária Municipal de Fazenda
 Matrícula 12609-8


Hermes José da Silveira Machado
 Controlador Geral
 CRC RJ 13.0044/O-0
 Matrícula 18180-3


Paulo Roberto Pinheiro Pinto
 Prefeito

CHEFE DO PODER EXECUTIVO: PAULO ROBERTO PINHEIRO PINTO
 RESPONSÁVEL PELO CONTROLE INTERNO: HERMES JOSÉ DA SILVEIRA MACHADO
 RESPONSÁVEL PELA ADMINISTRAÇÃO FINANCEIRA: LILIANE MARIA PADILHA VIEIRA

MUNICÍPIO DE SANTO ANTONIO DE PADUA
DEMONSTRATIVO CONSOLIDADO DO RELATÓRIO DE GESTÃO FISCAL
DEMONSTRATIVO DA DISPONIBILIDADE DE CAIXA E DOS RESTOS A PAGAR
PERÍODO DE REFERÊNCIA : 3º Quadrimestre / 2021

RGF - Anexo 5 (LRF, art 55, Inciso III, alínea "a")

R\$1,00

IDENTIFICAÇÃO DOS RECURSOS	DISPONIBILIDADE DE CAIXA BRUTA (a)	OBRIGAÇÕES FINANCEIRAS				INSUFICIÊNCIA FINANCEIRA VERIFICADA NO CONSORCIO PÚBLICO (f)	DISPONIBILIDADE DE CAIXA LÍQUIDA (Antes da inscrição de restos a pagar não processados) (g) = (a - (b + c + d + e) - f)	Restos a Pagar Empenhados e Não Liquidados do Exercício (h)	Empenhos Não Liquidados Cancelados (Não Inscritos Por Insuficiência Financeira)	Disponibilidade Caixa Líquida Depois da inscrição de restos a pagar não processados (i) = (g - h)
		Restos a Pagar Liquidados e Não Pagos		Demais Obrigações Financeiras						
		De exercícios anteriores (b)	Do exercício (c)	Restos a Pagar Empenhados e Não Liquidados de Exercícios Anteriores (d)	(e)					
TOTAL DOS RECURSOS VINCULADOS (I)	21.387.566,9	403.775,3	1.574.625,9	13.670.954,0	2.226,5	5.785.964,3	10.309.154,4	0,0	-4.603.170,1	
Receitas de Impostos e Transferências de Impostos Educação	0,0	-4.296,6	223.599,4	177.936,3	0,0	-397.239,1	1.078.879,0	0,0	-1.476.118,1	
Transferências do FUNDEB	906.715,1	-595.048,7	0,0	1.182.424,2	0,0	319.339,6	0,0	0,0	319.339,6	
Outros Recursos Destinados à Educação	1.399.815,6	643.622,9	114.186,6	-538.969,4	0,0	1.100.975,5	1.917.561,9	0,0	-736.586,4	
Receitas de Impostos e Transferências de Impostos - Saúde	0,0	375,0	1.026.661,2	130.177,0	0,0	-1.159.233,2	148.031,6	0,0	-1.307.264,6	
Outros Recursos Destinados à Saúde	17.224.297,1	-55.403,9	201.104,0	423.619,9	0,0	16.654.937,1	5.142.751,8	0,0	11.512.185,3	
Recursos Destinados à Assistência Social	1.206.860,7	55.730,0	7.054,7	196.845,1	0,0	1.037.250,9	26.614,9	0,0	1.010.430,0	
Recursos destinados ao RPPS - Plano Previdenciário	31.951,4	4.276,3	0,0	4.400,0	2.226,5	21.048,6	12.950,0	0,0	8.090,6	
Recursos destinados ao RPPS - Plano Financeiro	0,0	0,0	0,0	0,0	0,0	0,0	0,0	0,0	0,0	
Recursos de Operações de Crédito (exceto, destinados à Educação e Saúde)	0,0	0,0	0,0	0,0	0,0	0,0	0,0	0,0	0,0	
Recursos de Alienação de Bens/Ativos	0,0	0,0	0,0	0,0	0,0	0,0	0,0	0,0	0,0	
Outros Destinações Vinculadas de Recursos	617.947,0	354.520,3	0,0	12.134.521,0	0,0	-11.671.095,1	2.082.165,2	0,0	-13.933.260,3	
TOTAL DOS RECURSOS NÃO VINCULADOS (II)	20.571.387,1	843.297,8	625.254,2	-5.569.080,6	3.316.102,2	21.355.613,5	3.048.131,6	1,0	18.307.661,9	
Recursos Ordinários	15.843.920,7	716.637,2	48.366,6	-6.478.644,7	3.316.102,2	18.241.239,4	640.347,4	1,0	17.600.892,0	
Outros Recursos não vinculados	4.727.466,4	126.660,6	576.887,6	909.564,1	0,0	3.114.574,1	2.407.784,2	0,0	706.769,9	
TOTAL (III) = (I) + (II)	41.958.954,0	1.247.073,1	2.199.880,1	8.051.874,3	3.316.322,7	27.141.347,8	13.437.286,0	1,0	13.704.511,8	

Rosalina Maria
 Rosalina Maria
 Chefe do Poder Executivo

Liliane Maria
 Liliane Maria Padilha Vieira Xavier
 Secretária Municipal de Fazenda
 Matrícula 12609-8

Hermes José
 Hermes José da Silva Machado
 Controlador Geral
 CRC RJ 13.004470-0
 Matrícula 18180-3

Paulo Roberto
 Paulo Roberto Damiano Pinto
 PREFEITO

MUNICÍPIO DE SANTO ANTONIO DE PADUA
 DEMONSTRATIVO CONSOLIDADO DO RELATÓRIO DE GESTÃO FISCAL
 DEMONSTRATIVO DA DESPESA COM PESSOAL
 ORÇAMENTOS FISCAL E DA SEGURIDADE SOCIAL - PERÍODO DE REFERÊNCIA : 3º Quadrimestre / 2021

RGF - ANEXO 1

R\$ 1,00

DESPESA COM PESSOAL	LIQUIDAÇÕES												INSCRIÇÃO: EM RECURSO PROFISSIONAIS	
	Jan/2021	Fev/2021	Mar/2021	Abr/2021	Mai/2021	Jun/2021	Jul/2021	Ago/2021	Sep/2021	Out/2021	Nov/2021	Dez/2021		Ult. 12 Meses
DESPESA BRUTA COM PESSOAL (0)	5.806.511,99	5.149.241,04	6.235.872,33	6.194.804,98	6.354.522,13	6.417.888,91	5.899.361,37	6.380.527,85	6.979.105,61	6.416.326,42	5.688.586,99	14.821.085,58	83.451.850,09	-76.581,88
Pessoal Ativo	4.797.969,16	4.688.508,28	5.187.279,35	5.164.554,53	5.301.569,11	5.314.868,19	4.786.053,91	5.225.229,11	5.794.227,57	5.228.561,22	4.460.364,25	11.579.344,85	70.207.420,78	-76.546,88
Vencimentos, Variáveis e Outras Despesas Variáveis	4.178.860,89	4.458.444,51	4.524.524,87	4.522.279,88	4.531.707,79	4.514.419,53	4.586.583,35	4.551.304,57	4.381.891,45	4.534.391,42	4.381.026,71	11.406.802,20	60.660.600,29	-76.674,01
Dirigentes, Patrões	619.808,97	730.064,21	652.694,48	1.742.274,65	279.463,32	760.378,66	697.470,56	723.933,54	1.410.536,32	724.803,85	79.337,48	2.101.452,65	9.545.820,49	82,13
Benefícios Previdenciários	0,00	0,00	0,00	0,00	0,00	0,00	0,00	0,00	0,00	0,00	0,00	0,00	0,00	0,00
Pessoal Inativo e Pensionista	1.007.202,13	1.664.122,26	1.027.897,87	1.030.250,45	1.053.951,02	1.083.040,72	1.115.307,46	1.105.288,74	1.142.880,04	1.177.825,55	1.186.222,74	1.241.033,13	11.244.435,31	0,00
Aposentadorias, Rescisos e Retribuições	896.363,55	956.956,20	924.152,84	911.391,00	923.353,34	927.239,39	971.422,08	965.889,76	1.005.743,18	1.027.443,54	1.067.416,57	1.001.020,21	11.678.609,63	0,00
Pensões	101.840,38	803.166,06	803.745,03	118.853,44	130.595,68	160.801,33	143.880,38	139.298,95	137.137,93	140.381,61	135.806,21	140.813,52	1.965.825,68	0,00
Outros Benefícios Previdenciários	0,00	0,00	0,00	0,00	0,00	0,00	0,00	0,00	0,00	0,00	0,00	0,00	0,00	0,00
Outras Despesas Pessoais Decorrentes Contratos Terceiros (art 18, §1º LRF)	0,00	0,00	0,00	0,00	0,00	0,00	0,00	0,00	0,00	0,00	0,00	0,00	0,00	0,00
Despesa com Pessoal Não Executada Orçamentariamente	0,00	0,00	0,00	0,00	0,00	0,00	0,00	0,00	0,00	0,00	0,00	0,00	0,00	0,00
Despesas não Computadas (art. 19, § 1º da LRF (II))	992.836,46	1.014.726,44	1.031.788,47	1.030.336,32	1.016.453,34	1.026.824,66	1.206.551,63	1.255.403,42	1.245.712,16	1.313.525,47	1.305.043,27	1.719.469,25	14.360.394,83	1.05,36
Indenizações por Demissão e Incentivos à Demissão Voluntária	1.148,51	18.659,57	18.545,99	14.741,26	37.673,71	52.449,33	113.314,08	64.970,07	119.884,23	151.608,66	171.476,86	491.736,30	1.316.479,59	1.05,26
Decorrentes de Decisão Judicial	0,00	0,00	0,00	0,00	0,00	0,00	0,00	0,00	0,00	0,00	0,00	0,00	0,00	0,00
Despesas de Exercícios Anteriores	0,00	0,00	0,00	0,00	0,00	0,00	0,00	0,00	0,00	0,00	0,00	0,00	0,00	0,00
Inativos e Pensionistas com Recursos Vinculados	989.687,95	1.046.076,87	1.015.242,48	1.015.595,06	1.019.297,63	1.046.385,33	1.093.441,55	1.090.611,35	1.126.327,93	1.161.928,88	1.183.567,35	1.225.133,95	11.083.915,24	0,00
DESPESA LIQUIDA COM PESSOAL (III) = (I - II)	8.802.335,53	4.684.904,60	5.983.328,25	5.764.468,66	5.278.920,79	5.297.664,26	4.692.883,74	5.324.924,41	5.693.896,45	5.102.800,95	4.333.541,78	13.103.793,33	69.099.461,26	-17.657,24
APURAÇÃO DO CUMPRIMENTO DO LIMITE LEGAL													% SOBRE A RCL AJUSTADA	
RECEITA CORRENTE LIQUIDA - RCL (IV)													99,86%	
(-) Transferências Obrigatórias da União relativas às emendas individuais (art. 166-a § 1º da CF) (V)													183.249.334,00	
(-) Transferências Obrigatórias da União relativas às emendas de bancada (art. 166, § 16 da CF) (VI)													252.294,52	
RECEITA CORRENTE LIQUIDA AJUSTADA (VII) = (IV - V - VI)													0,00	
DESPESA TOTAL COM PESSOAL - DTP (VIII) = (IIIa + IIIb)													182.997.039,48	
LIMITE MÁXIMO (IX) (incisos I, II e III, art. 20 da LRF)													69.013.804,02	
para LIMITE PRUDENCIAL (X) = (0,95 x IX) (parágrafo único do art. 22 da LRF)													109.798.223,69	
LIMITE DE ALERTA (XI) = (0,90 x IX) (inciso II do §1º do art. 59 da LRF)													104.308.312,50	
Fonte : SECRETARIA MUNICIPAL DE FAZENDA													98.816.401,32	

Nota :
 - Nos demonstrativos elaborados no 1º e no 2º quadrimestre de cada exercício, os valores de restos a pagar não processados inscritos em 31 de dezembro do exercício anterior são adicionados a ser informados neste campo. Esses valores não sofrem alteração pelo e somente no caso de cancelamento podem ser excluídos.

Rosalia Maria Soares do Vale
 Chefe Geral da Contabilidade
 CRC-CE 029.215/0-7 TRJ

Liliane Maria Padilha Vieira Xavier
 Secretária Municipal de Fazenda
 Matrícula 12609-8

Hermes José de Sousa Machado
 Controlador Geral
 CRC RJ 13.0044/O-0
 Matrícula 18130-3

Paulo Roberto Pinheiro Pinto

MUNICÍPIO DE SANTO ANTONIO DE PADUA
 DEMONSTRATIVO CONSOLIDADO DO RELATÓRIO DE GESTÃO FISCAL
DEMONSTRATIVO DA DESPESA COM PESSOAL
 ORÇAMENTOS FISCAL E DA SEGURIDADE SOCIAL - PERÍODO DE REFERÊNCIA : 3º Quadrimestre / 2021

R\$ 1,00

RGF - ANEXO 1

DEMONSTRATIVO DE AJUSTES DE DESPESAS DEVIDAS E NÃO PAGAS

DESCOBRIMENTO/AJUSTES DO EXERCÍCIO DE 2020

DESPESA COM PESSOAL
REGISTRO PATRIMONIAL

	Jan/2021	Fev/2021	Mar/2021	Abr/2021	Mai/2021	Jun/2021	Jul/2021	Ago/2021	Sep/2021	Out/2021	Nov/2021	Dez/2021	Ult. 12 Meses
Obrigações patrimoniais com o RPPS não pagas (Lei Complementar nº 173/2020)	0,00	0,00	0,00	0,00	0,00	0,00	0,00	0,00	0,00	0,00	0,00	0,00	0,00
Aquisição Obrig. patrimoniais com o RPPS não pagas (Lei Complementar nº 173/2020)	0,00	0,00	0,00	0,00	0,00	0,00	0,00	0,00	0,00	0,00	0,00	0,00	0,00

DESPESA COM PESSOAL NÃO EXECUTADA ORÇAMENTARIAMENTE

Mês/Ano	Valor bruto da despesa com pessoal (a)	Valor das deduções (b)	Valor Considerado (c) = (a) - (b)	Referência do Fato Gerador
.....
Total não Executado

Paulo Roberto Pinheiro Pinto
PREFEITO

Racom

Liliane Maria Padilha Vieira Xavier
 Secretária Municipal de Fazenda
 Matrícula 12609-8

Hermes José da Silva Machado
 Controlador Geral
 CRC RJ 3.3.00.44740-0
 Matrícula 13180-3

Rosalia Maria Brito da Vale
Chefe Geral da Contabilidade
 CRC-CE 009715/0-7 TRJ

MUNICÍPIO DE SANTO ANTONIO DE PADUA
 RELATÓRIO RESUMIDO DA EXECUÇÃO ORÇAMENTÁRIA
 DEMONSTRATIVO DA PROJEÇÃO ATUARIAL DO REGIME PRÓPRIO DE PREVIDÊNCIA SOCIAL DOS SERVIDORES PÚBLICOS

ORÇAMENTOS FISCAL E DA SEGURIDADE SOCIAL
 PERÍODO DE REFERÊNCIA : 2021 a 2021

LRF, art 53, § 1º, inciso II - Anexo 10

R\$ 1,00

EXERCÍCIO	RECEITAS PREVIDENCIÁRIAS	DESPESAS PREVIDENCIÁRIAS	RESULTADO PREVIDENCIÁRIO	SALDO FINANCEIRO DO EXERCÍCIO
	Valor (a)	Valor (b)	Valor: c = (a-b)	Valor (d)
2021	0,0	0,0	0,0	0,0
TOTAL	0,0	0,0	0,0	

Fonte : SECRETARIA MUNICIPAL DE FAZENDA

- 1 - Projeção atuarial elaborada em e oficialmente enviada ao Ministério da Previdência Social - MPS;
 2 - Este demonstrativo utiliza as seguintes hipóteses:

Massa salarial
 Crescimento vegetativo
 Massa salarial
 Taxa de inflação anual média
 Taxa de crescimento real do PIB
 Taxa de crescimento do Salário Mínimo
 Massa salarial
 Taxa de juros real


 Paulo Roberto Pinheiro Pinto
 PREFEITO


 Rosalia Maria Santos do Vale
 Chefe Geral da Contabilidade
 CRC-CE 009715/0-7 TRJ


 Liliane Maria Padilha Vieira Xavier
 Secretária Municipal de Fazenda
 Matrícula 12609-8


 Heráclio José da Silva Machado
 Controlador Geral
 CRC RJ 13.0044/O-0
 Matrícula 18180-3

CHEFE DO PODER EXECUTIVO: PAULO ROBERTO PINHEIRO PINTO
 RESPONSÁVEL PELA CONTABILIDADE: ROSÁLIA MARIA SANTOS DO VALE

MUNICÍPIO DE SANTO ANTONIO DE PADUA
RELATÓRIO RESUMIDO DA EXECUÇÃO ORÇAMENTÁRIA
DEMONSTRATIVO DAS RECEITAS DE OPERAÇÕES DE CRÉDITO E DESPESAS DE CAPITAL

ORÇAMENTOS FISCAL E DA SEGURIDADE SOCIAL
PERÍODO DE REFERÊNCIA : Janeiro a Dezembro de 2021

LRF, art 53, § 1º, inciso I - Anexo 9

R\$1,00

RECEITAS	PREVISÃO ATUALIZADA (a)	RECEITAS REALIZADAS	SALDO NÃO REALIZADO (c) = (a-b)
		(b)	
RECEITAS DE OPERAÇÕES DE CREDITO (I)	0,0	0,0	0,0

DESPESAS	DOTAÇÃO ATUALIZADA (d)	DESPESAS EMPENHADAS (e)	DESPESAS LIQUIDADAS	INSCRITAS EM R.P. NÃO PROCESSADOS	SALDO NÃO EXECUTADO (f) = (d-e)
DESPESAS DE CAPITAL	13.347.441,9	12.043.521,8	7.633.428,0	4.410.093,8	1.303.920,1
(-)Incentivos Fiscais a Contribuinte	0,0	0,0	0,0	0,0	0,0
(-)Incentivos Fiscais a Contribuinte por Instituições Financeira	0,0	0,0	0,0	0,0	0,0
DESPESA DE CAPITAL LÍQUIDA (II)	13.347.441,9	12.043.521,8	7.633.428,0	4.410.093,8	1.303.920,1
RESULTADO PARA APURAÇÃO DA REGRA DE OURO (I - II)	-13.347.441,9	-12.043.521,8	--	--	-1.303.920,1

Fonte : SECRETARIA MUNICIPAL DE FAZENDA


Rosalia Maria Santos do Vale
Chefe Geral da Contabilidade
CRC-CE 009715/0-7 TRJ


Liliane Maria Padilha Vieira Xavier
Secretária Municipal de Fazenda
Matricula 12609-8


Hermes Jose da Silveira Machado
Controlador Geral
CRC RJ 13.0044/O-0
Matricula 18180-3

MUNICÍPIO DE SANTO ANTONIO DE PADUA - PODER EXECUTIVO
RELATÓRIO DE GESTÃO FISCAL
DEMONSTRATIVO DOS LIMITES
ORÇAMENTOS FISCAL E DA SEGURIDADE SOCIAL
PERÍODO DE REFERÊNCIA : 3º Quadrimestre / 2021

LRF, art 48 - Anexo 6 (Demonstrativo Simplificado do Relatório de Gestão Fiscal)

R\$ 1,00

RECEITA CORRENTE LÍQUIDA	VALOR ATÉ O BIMESTRE
Receita Corrente Líquida	183.249.334,6
Receita Corrente Líquida Ajustada	182.997.039,5

DESPESA COM PESSOAL	VALOR	% SOBRE A RCL
Total da Despesa com Pessoal - TDP	65.307.293,4	35,69 %
Limite Legal (inciso III, art. 20 da LRF)	98.818.401,3	54,00 %
Limite Prudencial (§ único, art. 22 da LRF)	93.877.481,3	51,30 %
Limite de Alerta	88.936.561,2	48,60 %

DÍVIDA	VALOR	% SOBRE A RCL
Dívida Consolidada Líquida	-26.192.302,7	-14,29 %
Limite Definido por Resolução do Senado Federal	219.899.201,5	120,00 %

GARANTIA DE VALORES	VALOR	% SOBRE A RCL
Total das Garantias	0,0	0,00 %
Limite Definido por Resolução do Senado Federal	0,0	22,00 %

OPERAÇÕES DE CRÉDITO	VALOR	% SOBRE A RCL
Operações de Crédito Internas e Externas	0,0	0,00 %
Operações de Crédito por Antecipação da Receita	0,0	0,00 %
Limite Definido por Resolução do Senado Federal para Operações de Crédito Internas e Externas	29.319.893,5	16,00 %
Limite Definido por Resolução do Senado Federal para Operações de Crédito por Antec. da Receita	12.827.453,4	7,00 %

RESTOS A PAGAR	Inscrição em Restos a Pagar Empenhados e Não Liquidados	Disponibilidade de Caixa Líquida (após a Inscrição em Restos Pag Não Proc)
Valor apurado nos demonstrativos respectivos	13.946.337,2	13.704.511,8

Fonte : SECRETARIA MUNICIPAL DE FAZENDA

Nota :


Rosalia Maria Santos do Vale
 Chefe Geral da Contabilidade
 CRC-CE 009715/0-7 TRJ


Liliane Maria Padilha Vieira Xavier
 Secretária Municipal de Fazenda
 Matrícula 12609-8


Hermes José da Silveira Machado
 Controlador Geral
 CRC RJ 13.0044/0-0
 Matrícula 18180-3


Paulo Roberto Pinheiro Pinto
 Chefe de Gabinete

CHEFE DO PODER EXECUTIVO: PAULO ROBERTO PINHEIRO PINTO
 RESPONSÁVEL PELO CONTROLE INTERNO: HERMES JOSÉ DA SILVEIRA MACHADO
 RESPONSÁVEL PELA ADMINISTRAÇÃO FINANCEIRA: LILIANE MARIA PADILHA VIEIRA

MUNICÍPIO DE SANTO ANTONIO DE PADUA
RELATÓRIO RESUMIDO DA EXECUÇÃO ORÇAMENTÁRIA
DEMONSTRATIVO DOS RESULTADOS PRIMÁRIO E NOMINAL
ORÇAMENTOS FISCAL E DA SEGURIDADE SOCIAL
PERÍODO DE REFERÊNCIA : 6º Bimestre / 2021

LRF, art 53, inciso III - Anexo 6b

R\$ Milhares

ABAIXO DA LINHA		
CÁLCULO DO RESULTADO NOMINAL	SALDO	
	Em 31/12/2020 (a)	Em 31/Dez/2021 (b)
DÍVIDA CONSOLIDADA (XXVIII)	13.702.383,30	12.313.807,10
DEDUÇÕES (XXIX)	21.553.850,70	38.506.109,80
Disponibilidade de Caixa	21.553.850,70	38.506.109,80
Disponibilidade de Caixa Bruta	25.551.295,80	41.927.002,70
(-) Restos a Pagar Processados (XXX)	3.997.445,10	3.420.892,90
Demais Haveres Financeiros	0,00	0,00
DÍVIDA CONSOLIDADA LÍQUIDA (XXXI) = (XXVIII - XXIX)	-7.851.467,40	-26.192.302,70
RESULTADO NOMINAL - Abaixo da Linha (XXXII) = (XXXIa - XXXIb)	18.340.835,30	
AJUSTE METODOLÓGICO	Até o 6º Bimestre / 2021	
VARIAÇÃO SALDO RPP = (XXXIII) = (XXX a - XXX b)		576.552,20
RECEITA DE ALIENAÇÃO DE INVESTIMENTOS PERMANENTES (IX)		0,00
PASSIVOS RECONHECIDOS NA DC (XXXIV)		0,00
VARIAÇÃO CAMBIAL (XXXV)		0,00
PAGAMENTOS DE PRECATÓRIOS INTEGRANTES DA DC (XXXVI)		0,00
OUTROS AJUSTES (XXXVII)		0,00
RESULTADO NOMINAL AJUSTADO - Abaixo da Linha (XXXVIII)=(XXXII-XXXIII-IX+XXXIV+XXXV-XXXVI+XXXVII)		17.764.283,10
RESULTADO PRIMÁRIO - Abaixo da Linha (XXXIX) = XXXVIII - (XXV - XXVI)		15.270.353,90
INFORMAÇÕES ADICIONAIS	PREVISÃO ORÇAMENTÁRIA	
SALDO DE EXERCÍCIOS ANTERIORES		0,00
Recursos Arrecadados em Exercícios Anteriores - RPPS		0,00
Superávit Financeiro Utilizado para Abertura e Reabertura de Créditos Adicionais		0,00
RESERVA ORÇAMENTÁRIA DO RPS		0,00

Rosalia Maria Santos do Vale
Chefe Geral da Contabilidade
CRC-CL 005715/0-7 TRJ

Liliane Maria Padilha Vieira Xavier
Secretária Municipal de Fazenda
Matrícula 12609-8

Hermes José da Silva Veira Machado
Controlador Geral
CRC RJ 13.0044/O-0
Matrícula 18190-3

Paulo Roberto Pinheiro Pinto
Secretário Municipal de Planejamento

Fonte : SECRETARIA MUNICIPAL DE FAZENDA

CHEFE DO PODER EXECUTIVO: PAULO ROBERTO PINHEIRO PINTO
RESPONSÁVEL PELA CONTABILIDADE: ROSÁLIA MARIA SANTOS DO VALE

SIGFIS - Versão 2022

Emissão: 05/05/2022 16:15h

Anexo 6b do RREO

MUNICÍPIO DE SANTO ANTONIO DE PADUA
RELATÓRIO DE GESTÃO FISCAL
DEMONSTRATIVO DAS OPERAÇÕES DE CRÉDITO
ORÇAMENTOS FISCAL E DA SEGURIDADE SOCIAL
PERÍODO DE REFERÊNCIA : 3º Quadrimestre / 2021

LRF, art 55, inciso I, alínea "d" e Inciso III alínea "c" - Anexo 4

R\$1,00

OPERAÇÕES DE CRÉDITO	OPERAÇÕES REALIZADAS Até o 3º Quadrimestre	
	No Quadr.	Até o Quadr.(a)
Mobiliária	0,0	0,0
Interna	0,0	0,0
Externa	0,0	0,0
Contratual	0,0	0,0
Interna	0,0	0,0
Empréstimos	0,0	0,0
Aquisição Financiada de Bens e Arredondamento Mercantil Financeiro	0,0	0,0
Antecipação de Receita pela Venda a Termo de Bens e Serviços	0,0	0,0
Assunção, reconhecimento e Confissão de Dívidas (LRF, art. 29, § 1º)	0,0	0,0
Operações de crédito não sujeitas ao limite de contratação (I)	0,0	0,0
Externa	0,0	0,0
Empréstimos	0,0	0,0
Aquisição Financiada de Bens e Arredondamento Mercantil Financeiro	0,0	0,0
Antecipações de Receitas pela Venda a Termo de Bens e Serviços	0,0	0,0
Assunção, Reconhecimento e Confissão de Dívidas (LRF, art. 29 §1º)	0,0	0,0
Operações de crédito não sujeitas ao limite de contratação (II)	0,0	0,0
TOTAL (III)	0,0	0,0
APURAÇÃO DO CUMPRIMENTO DOS LIMITES	VALOR	% SOBRE RCL
RECEITA CORRENTE LÍQUIDA - RCL (IV)	183.249.334,57	--
OPERAÇÕES VEDADAS (V)	--	--
TOTAL CONSIDERADO PARA FINS DE APURAÇÃO DO CUMPRIMENTO DO LIMITE (VI) = (IIIa + V - Ia - IIa)	0,00	0,00 %
LIMITE GERAL DEFINIDO POR RESOLUÇÃO DO SENADO FEDERAL PARA AS OPERAÇÕES DE CRÉDITO INTERNAS E EXTERNAS (Inciso I do artigo 7º da Resolução SF nº 43/2001)	29.319.893,53	16 %
LIMITE DE ALERTA (Inciso III do §1º do art.59 da LRF) - <%>	26.387.904,18	14,4 %
OPERAÇÕES DE CRÉDITO POR ANTECIPAÇÃO DA RECEITA sobre a RCL	0,00	0,00 %
LIMITE DEFINIDO POR RESOLUÇÃO DO SENADO FEDERAL PARA AS OPERAÇÕES DE CRÉDITO POR ANTECIPAÇÃO DA RECEITA	12.827.453,42	7 %
OUTRAS OPERAÇÕES QUE INTEGRAM A DÍVIDA CONSOLIDADA	VALOR REALIZADO	
	No Quadr.	Até o Quadr.(a)
Parcelamentos de Dívidas	0,00	0,00
Tributos	0,00	0,00
Contribuições Previdenciárias	0,00	0,00
FGTS	0,00	0,00
Operações de reestruturação e recomposição do principal de dívidas	--	--

Fonte : SECRETARIA MUNICIPAL DE FAZENDA
Nota :

Rosalina Maria Santos do Vale
Chefe Geral da Contabilidade
CRC-CE 009715/0-7 TRJ

Liliane Maria Padilha Vieira Xavier
Secretária Municipal de Fazenda
Matrícula 12609-8

Hermes José da Silveira Machado
Controlador Geral
CRC RJ 19.0044/O-0
Matrícula 16180-3

Paulo Roberto Pinheiro Pinto
2021-11-05

MUNICÍPIO DE SANTO ANTONIO DE PADUA
RELATÓRIO RESUMIDO DA EXECUÇÃO ORÇAMENTÁRIA
DEMONSTRATIVO DOS RESTOS A PAGAR POR PODER E ÓRGÃO
ORÇAMENTOS FISCAL E DA SEGURIDADE SOCIAL
PERÍODO DE REFERÊNCIA : 6º Bimestre / 2021

LRF, art 53, inciso V - Anexo 7


RS1,00

PODER/ÓRGÃO	RESTOS A PAGAR PROCESSADOS E NÃO PROCESSADOS LIQUIDADOS					RESTOS A PAGAR NÃO-PROCESSADOS				
	Inscritos		Canc.	Pagos	Saldo	Exerc. Ant.	Inscritos 2020	Canc.	Pagos	Saldo
	Exerc. Ant.	2020								
RESTOS A PAGAR (EXCETO INTRA-ORÇAMENTARI)										
EXECUTIVO										
PREFEITURA SANTO ANTONIO DE PADUA	752.672,5	2.305.861,5	407.739,3	1.918.095,6	732.698,9	6.127.103,2	3.615.202,5	1.381.190,5	1.333.099,8	7.226.015,4
FUNDO MUN APOS PENSOES STO ANTONI	4.276,4	384,5	0,0	384,5	4.276,4	4.400,0	0,0	0,0	0,0	4.400,0
FUNDO MUN SAUDE SANTO ANTONIO DE P	0,0	111.404,0	0,0	111.404,0	0,0	309.926,0	1.680.080,8	106.868,8	1.393.957,2	469.180,9
FUNDO MUN ASSIST SOCIAL S. ANTONIO P.	6.066,0	351.627,5	10,7	351.616,3	8.065,9	102.867,7	46.620,5	0,0	0,0	149.488,2
FUNDAÇÃO JOSÉ KEZEN	482.777,6	375,0	0,0	15.625,0	447.527,6	77.236,8	2.960,0	0,0	0,0	80.196,8
LEGISLATIVO										
CAMARA SANTO ANTONIO DE PADUA	0,0	0,0	0,0	0,0	0,0	950,0	0,0	0,0	0,0	950,0
TOTAL (I)	1.227.792,5	2.769.652,5	407.750,0	2.397.126,2	1.192.568,8	6.622.483,7	5.544.863,9	1.488.059,3	2.727.057,0	7.952.231,3
TOTAL (I + II)	1.227.792,5	2.769.652,5	407.750,0	2.397.126,2	1.192.568,8	6.622.483,7	5.544.863,9	1.488.059,3	2.727.057,0	7.952.231,3


Rosalia Maria Santos do Vale
Chefe Geral de Contabilidade
CRC-CE 009715/0-7 TRJ


Liliane Maria Padilha Vieira Xavier
Secretária Municipal de Fazenda
Matricula 12609-8


Hermes José
Controlador Geral
CRC RJ 13.0044/0-0
Matricula 18180-3


Paulo Roberto Pinheiro Pinto
PREFEITO

CHEFE DO PODER EXECUTIVO: PAULO ROBERTO PINHEIRO PINTO
RESPONSÁVEL PELA CONTABILIDADE: ROSÁLIA MARIA SANTOS DO VALE

MUNICÍPIO DE SANTO ANTONIO DE PADUA - PODER EXECUTIVO
RELATÓRIO RESUMIDO DA EXECUÇÃO ORÇAMENTÁRIA
DEMONSTRATIVO DAS PARCERIAS PÚBLICO-PRIVADAS

ORÇAMENTOS FISCAL E DA SEGURIDADE SOCIAL
PERÍODO DE REFERÊNCIA : 6º Bimestre / 2021

Lei nº 11.079, de 30.12.2004, arts 22 e 28 - Anexo 13

R\$ 1,00

ESPECIFICAÇÃO	SALDO TOTAL EM 31 DE DEZEMBRO DO EXERCÍCIO ANTERIOR (a)	REGISTROS EFETUADOS EM 2021										SALDO TOTAL (c) = (a) + (b)
		NO BIMESTRE					ATÉ O BIMESTRE (b)					
	2020	2021	2022	2023	2024	2025	2026	2027	2028	2029	2030	
TOTAL DE ATIVOS												
Direitos Futuros		0,0			0,0		0,0					0,0
Ativos Contabilizados na SPE		0,0			0,0		0,0					0,0
Contrapartida para Provisões de PPP		0,0			0,0		0,0					0,0
TOTAL DE PASSIVOS (I)												
Obrigações Não Relacionadas a Serviços		0,0			0,0		0,0					0,0
Contrapartida para Ativos da SPE		0,0			0,0		0,0					0,0
Provisões de PPP		0,0			0,0		0,0					0,0
GARANTIAS DE PPP(II)												
SALDO LÍQUIDO DE PASSIVOS DE PPP (III) = (I-II)												
PASSIVOS CONTINGENTES												
Contraprestações Futuras		0,0			0,0		0,0					0,0
Riscos Não Provisionados		0,0			0,0		0,0					0,0
Outros Passivos Contingentes		0,0			0,0		0,0					0,0
ATIVOS CONTINGENTES												
Serviços Futuros		0,0			0,0		0,0					0,0
Outros Ativos Contingentes		0,0			0,0		0,0					0,0
DESPESAS DE PPP												
Do Ente Federado												
Das Estatais Não-Dependentes												
TOTAL DAS DESPESAS		0,0			0,0		0,0					0,0
RECEITA CORRENTE LÍQUIDA (RCL)		137.721.892,2	183.240.334,6	184.274.224,0	188.306.817,4	186.341.234,0	189.431.428,7	189.489.387,9	190.345.899,2	191.510.763,7	192.082.418,2	0,0
TOTAL DAS DESPESAS / RCL (%)		0,0	0,0	0,0	0,0	0,0	0,0	0,0	0,0	0,0	0,0	0,0

FONTE:

CHEFE DO PODER EXECUTIVO: PAULO ROBERTO PINHEIRO PINTO
RESPONSÁVEL PELA CONTABILIDADE: ROSALIA MARIA SANTOS DO VALE

SIGFIS - Versão 2022

Data de Emissão: 05/05/2022 16:15h

Rosalia Maria Santos do Vale
Chefe Geral da Contabilidade
CRC-CE 005715/0-7 TRJ

Rosana
Liliane Maria Padilha Vieira Xavier
Secretária Municipal de Fazenda
Matrícula 12609-8

Hermes José do Carmo Machado
Controlador Geral
CRC RJ 13.004.470-0
Matrícula 18280-3

Paulo Roberto Pinheiro Pinto
PREFEITO

MUNICÍPIO DE SANTO ANTONIO DE PADUA
RELATÓRIO RESUMIDO DA EXECUÇÃO ORÇAMENTÁRIA
DEMONSTRATIVO DA RECEITA DE ALIENAÇÃO DE ATIVOS E APLICAÇÃO DOS RECURSOS
ORÇAMENTOS FISCAL E DA SEGURIDADE SOCIAL
PERÍODO DE REFERÊNCIA : Janeiro a Dezembro de 2021

LRF - art. 53, § 1º, inciso III - Anexo 11

R\$1,00

RECEITAS	PREVISÃO ATUALIZADA (a)	RECEITAS REALIZADAS (b)	SALDO A REALIZAR (c) = (a-b)
RECEITAS DE CAPITAL	72.000,0	0,0	72.000,0
ALIENAÇÃO DE ATIVOS	72.000,0	0,0	72.000,0
Alienação de Bens Móveis	16.380,0	0,0	16.380,0
Alienação de Bens Imóveis	55.620,0	0,0	55.620,0
TOTAL	72.000,0	0,0	72.000,0

DESPESAS	DOTAÇÃO ATUALIZADA (d)	DESPESAS EMPENHADAS	DESPESAS LIQUIDADAS	DESPESAS PAGAS (e)	INSC. EM R.P. NÃO PROCESSADOS	PAGAMENTO DE RP (f)	SALDO A PAGAR (g) = (d - e)
APLICAÇÃO DOS RECURSOS DA ALIENAÇÃO DE ATIVO	0,0	0,0	0,0	0,0	0,0	0,0	0,0
DESPESA DE CAPITAL	0,0	0,0	0,0	0,0	0,0	0,0	0,0
Investimentos	0,0	0,0	0,0	0,0	0,0	0,0	0,0
Inversões Financeiras	0,0	0,0	0,0	0,0	0,0	0,0	0,0
Amortização da Dívida	0,0	0,0	0,0	0,0	0,0	0,0	0,0
Despesas Correntes do RPPS	0,0	0,0	0,0	0,0	0,0	0,0	0,0
TOTAL	0,0	0,0	0,0	0,0	0,0	0,0	0,0

SALDO FINANCEIRO A APLICAR	EXERCÍCIO ANTERIOR (h)	DO EXERCÍCIO (i) = b - (e + f)	SALDO ATUAL (j) = (h + i)
	0,0	0,0	0,0

Fonte : SECRETARIA MUNICIPAL DE FAZENDA


Nota : Durante o Exercício, somente as despesas liquidadas são consideradas executadas. No encerramento do exercício, as despesas não liquidadas inscritas em restos a pagar não processados são também consideradas executadas. Dessa forma, para maior transparência, as despesas executadas estão segregadas em:

- a) Despesas liquidadas, consideradas aquelas em que houve a entrega do material ou serviço, nos termos do art. 63 da Lei 4.320/64.
- b) Despesas empenhadas mas não liquidadas, inscritas em Restos a pagar não processados, consideradas liquidadas no encerramento do exercício, por força do art.35, inciso II da Lei 4.320/64.


Rosalia Maria Santos do Vale
Chefe Geral da Contabilidade
CRC-CE 005715/O-7 TRJ


Liliane Maria Padilha Vieira Xavier
Secretária Municipal de Fazenda
Matrícula 12609-8


Hermes José da Silveira Machado
Controlador Geral
CRC RJ 18.0044/O-0
Matrícula 18180-3


Paulo Roberto Pinheiro Pinto
PREFEITO

CHEFE DO PODER EXECUTIVO: PAULO ROBERTO PINHEIRO PINTO
RESPONSÁVEL PELA CONTABILIDADE: ROSÁLIA MARIA SANTOS DO VALE

MUNICÍPIO DE SANTO ANTONIO DE PADUA
RELATÓRIO DE GESTÃO FISCAL
DEMONSTRATIVO DAS GARANTIAS E CONTRAGARANTIAS DE VALORES
ORÇAMENTOS FISCAL E DA SEGURIDADE SOCIAL
PERÍODO DE REFERÊNCIA : 3º Quadrimestre / 2021

LRF, art 55, inciso I, alínea "c" e art. 40, § 1º - Anexo 3

R\$1,00

GARANTIAS CONCEDIDAS	SALDO DO EXERCÍCIO ANTERIOR	SALDO DO EXERCÍCIO DE 2021		
		Até o 1º Quadrimestre	Até o 2º Quadrimestre	Até o 3º Quadrimestre
AOS ESTADOS (I)	0,0	0,0	0,0	0,0
Em operações de Crédito Externas	0,0	0,0	0,0	0,0
Em Operações de Crédito Internas	0,0	0,0	0,0	0,0
AOS MUNICÍPIOS (II)	0,0	0,0	0,0	0,0
Em operações de Crédito Externas	0,0	0,0	0,0	0,0
Em Operações de Crédito Internas	0,0	0,0	0,0	0,0
ÀS ENTIDADES CONTROLADAS(III)	0,0	0,0	0,0	0,0
Em operações de Crédito Externas	0,0	0,0	0,0	0,0
Em Operações de Crédito Internas	0,0	0,0	0,0	0,0
POR MEIO DE FUNDOS E PROGRAMAS (IV)	0,0	0,0	0,0	0,0
TOTAL GARANTIAS CONCEDIDAS (V)=(I+II+III+IV)	0,0	0,0	0,0	0,0
RECEITA CORRENTE LÍQUIDA - RCL (VI)	137.721.169,2	147.581.860,8	164.724.816,8	183.249.334,6
% do TOTAL DAS GARANTIAS sobre a RCL	0,00 %	0,00 %	0,00 %	0,00 %
LIMITE DEFINIDO POR RESOLUÇÃO DO SENADO FEDERAL	22,00 %	22,00 %	22,00 %	22,00 %
LIMITE DE ALERTA	19,80 %	19,80 %	19,80 %	19,80 %

CONTRAGARANTIAS RECEBIDAS	SALDO DO EXERCÍCIO ANTERIOR	SALDO DO EXERCÍCIO DE 2021		
		Até o 1º Quadrimestre	Até o 2º Quadrimestre	Até o 3º Quadrimestre
DOS ESTADOS (VII)	0,0	0,0	0,0	0,0
Em Garantia às Operações de Crédito Externas	0,0	0,0	0,0	0,0
Em Garantia às Operações de Crédito Internas	0,0	0,0	0,0	0,0
DOS MUNICÍPIOS (VIII)	0,0	0,0	0,0	0,0
Em Garantia às Operações de Crédito Externas	0,0	0,0	0,0	0,0
Em Garantia às Operações de Crédito Internas	0,0	0,0	0,0	0,0
DAS ENTIDADES CONTROLADAS (IX)	0,0	0,0	0,0	0,0
Em Garantia às Operações de Crédito Externas	0,0	0,0	0,0	0,0
Em Garantia às Operações de Crédito Internas	0,0	0,0	0,0	0,0
EM GARANTIAS POR MEIO DE FUNDOS E PROGRAMAS (X)	0,0	0,0	0,0	0,0
TOTAL CONTRAGARANTIAS RECEBIDAS (XI)=(VII+VIII+IX+X)	0,0	0,0	0,0	0,0

MEDIDAS CORRETIVAS :

Fonte : SECRETARIA MUNICIPAL DE FAZENDA

Nota :

O limite do saldo global das garantias concedidas pelo Município poderá ser elevado para 32% da RCL, desde que, cumulativamente, quando aplicável, o garantidor obedeça às normas fixas nos incisos I a IV do parágrafo único do artigo 9º da Resolução SF nº 43/2001, com redação dada pela Resolução SF nº 3/2002, publicada no D.O.U. de 03/04/2002.


Rosalia Maria Soritos do Vale
Chefe Geral da Contabilidade
CRC-CE 009715/0-7 TRJ


Liliane Maria Padilha Vieira
Secretária Municipal de Fazenda
Matrícula 12609-8


Hermes José da Silveira Machado
Controlador Geral
CRC RJ 13.0044/0-0
Matrícula 18180-3


Paulo Roberto Pinheiro Pinto
PREFEITO

CHEFE DO PODER EXECUTIVO: PAULO ROBERTO PINHEIRO PINTO
RESPONSÁVEL PELO CONTROLE INTERNO: HERMES JOSÉ DA SILVEIRA MACHADO
RESPONSÁVEL PELA ADMINISTRAÇÃO FINANCEIRA: LILIANE MARIA PADILHA VIEIRA

MUNICÍPIO DE SANTO ANTONIO DE PADUA - PODER EXECUTIVO
RELATÓRIO DE GESTÃO FISCAL

DEMONSTRATIVO DA DISPONIBILIDADE DE CAIXA E DOS RESTOS A PAGAR
PERÍODO DE REFERÊNCIA : 3º Quadrimestre / 2021

RGF - Anexo 5 (LRF, art 55, inciso III, alínea "a")

R\$1,00

IDENTIFICAÇÃO DOS RECURSOS	DISPONIBILIDADE DE CAIXA BRUTA	OBRIGAÇÕES FINANCEIRAS						INSUFICIÊNCIA FINANCEIRA VERIFICADA NO CONSÓRCIO PÚBLICO	DISPONIBILIDADE DE CAIXA LÍQUIDA (antes da inscrição de restos a pagar não processados)	Restos a Pagar Empenhados e Não Liquidados do Exercício	Empenhos Não Liquidados Cancelados (Não inscritos por Insuficiência Financeira)	Disponibilidade Caixa Líquida Depois da inscrição de restos a pagar não processados (i) = (g - h)
		Restos a Pagar Liquidados e Não Pagos		Restos a Pagar Empenhados e Não Liquidados de Exercícios Anteriores	Demais Obrigações Financeiras	(f)	(g) = (a - (b + c + d + e) - f)					
		De exercícios anteriores	Do exercício									
TOTAL DOS RECURSOS VINCULADOS (i)	(a)	(b)	(c)	(d)	(e)	(f)	(g)	(h)	(i)			
Receitas de Impostos e Transferências de Impostos Educação	0,0	-4.296,6	223.598,4	177.936,3	0,0	0,0	-397.239,1	1.078.879,0	0,0	0,0	-1.476.118,1	
Transferências do FUNDEB	906.715,1	-595.048,7	0,0	1.382.424,2	0,0	0,0	319.336,6	0,0	0,0	0,0	319.336,6	
Outros Recursos Destinados à Educação	1.309.815,6	643.622,9	114.166,6	-430.989,4	0,0	0,0	1.180.975,5	1.917.561,9	0,0	0,0	-298.586,4	
Recolhas de Impostos e Transferências de Impostos - Saúde	0,0	375,0	1.028.681,2	130.177,0	0,0	0,0	-1.159.233,2	148.031,6	0,0	0,0	-1.207.201,6	
Outros Recursos Destinados à Saúde	17.224.257,1	-56.403,9	201.104,0	423.618,9	0,0	0,0	16.654.537,1	5.142.751,8	0,0	0,0	11.512.185,3	
Recursos Destinados à Assistência Social	1.206.680,7	55.730,0	7.054,7	106.845,1	0,0	0,0	1.037.260,9	26.814,9	0,0	0,0	1.010.446,0	
Recursos destinados ao RPPS - Plano Previdenciário	31.551,4	4.226,3	0,0	4.400,0	2.226,9	0,0	21.048,6	12.950,0	0,0	0,0	8.098,6	
Recursos destinados ao RPPS - Plano Financeiro	0,0	0,0	0,0	0,0	0,0	0,0	0,0	0,0	0,0	0,0	0,0	
Recursos de Operações de Crédito (exceto destinados à Educação e Saúde)	0,0	0,0	0,0	0,0	0,0	0,0	0,0	0,0	0,0	0,0	0,0	
Recursos de Alienação de Bens/Ativos	0,0	0,0	0,0	0,0	0,0	0,0	0,0	0,0	0,0	0,0	0,0	
Outros Destinações Vinculadas de Recursos	617.847,0	354.520,3	0,0	12.154.521,8	0,0	0,0	-11.871.095,1	2.062.185,2	0,0	0,0	-13.903.260,3	
TOTAL DOS RECURSOS NÃO VINCULADOS (ii)	26.570.437,1	843.297,8	629.294,2	-5.570.030,6	3.316.102,2	0,0	21.365.813,5	3.048.131,6	0,0	0,0	18.307.651,9	
Recursos Ordinários	15.842.970,7	718.837,2	48.396,6	6.478.594,7	3.316.102,2	0,0	18.241.239,4	640.347,4	0,0	0,0	-17.600.892,0	
Outros Recursos não vinculados	4.727.466,4	128.460,6	576.897,6	109.564,1	0,0	0,0	3.114.574,1	2.407.784,2	0,0	0,0	706.760,9	
TOTAL (iii) = (i) + (ii)	41.958.004,0	1.247.073,1	2.199.880,1	8.050.824,3	3.318.328,7	0,0	5.285.994,3	10.389.154,4	0,0	0,0	13.704.511,8	

Rosalia Maria Santos do Vale
Chefe Geral de Contabilidade
CRC-Ce 009.715/0-7 TRJ

Liliane Maria Padilha Vieira Xavier
Secretária Municipal de Fazenda
Matricula 12609-8

Hermes José de Almeida Machado
Controlador Geral
CRC RJ 13.00044/O-0
Matricula 18180-3

CHEFE DO PODER EXECUTIVO: PAULO ROBERTO PINHEIRO PINTO
RESPONSÁVEL PELO CONTROLE INTERNO: HERMES JOSÉ DA SILVEIRA MACHADO
RESPONSÁVEL PELA ADMINISTRAÇÃO FINANCEIRA: LILIANE MARIA PADILHA VIEIRA
SIGFIS - Versão 2022

Data da Emissão: 09/11/2021 10:42h

Paulo Roberto Pinheiro Pinto
Prefeito

MUNICÍPIO DE SANTO ANTONIO DE PADUA - PODER EXECUTIVO
 DEMONSTRATIVO SIMPLIFICADO DO RELATÓRIO RESUMIDO DA EXECUÇÃO ORÇAMENTÁRIA
DEMONSTRATIVO SIMPLIFICADO
 ORÇAMENTOS FISCAL E DA SEGURIDADE SOCIAL
 PERÍODO DE REFERÊNCIA : 6º Bimestre / 2021

LRF, art 48 - Anexo 14

BALANÇO ORÇAMENTÁRIO - RECEITAS		R\$1,00
		Até o bimestre
Previsão Inicial da Receita		150.783.650,0
Previsão Atualizada da Receita		150.783.650,0
Receitas Realizadas		199.680.905,7
Deficit Orçamentário		0,0
Saldo de Exercícios Anteriores (utilizados para créditos adicionais)		0,0
BALANÇO ORÇAMENTÁRIO - DESPESAS		Até o bimestre
Dotação Inicial		150.783.650,0
Créditos Adicionais		48.396.613,1
Dotação Atualizada		199.180.263,1
Despesas Empenhadas		190.483.121,2
Despesas Liquidadas		176.803.702,3
Superavit Orçamentário		9.217.784,5
DESPESAS POR FUNÇÃO/SUBFUNÇÃO		Até o bimestre
Despesas Empenhadas		190.483.121,2
Despesas Liquidadas		176.803.702,3
RECEITA CORRENTE LIQUIDA - RCL		Até o bimestre
Receita Corrente Líquida		183.249.334,0
RECEITAS/DESPESAS DOS REGIMES DE PREVIDENCIA		Até o bimestre
Regime Próprio de Previdência Social dos Servidores Públicos		16.955.904,9
Receitas Previdenciárias realizadas (III)		11.963.281,9
Despesas Previdenciárias liquidadas (IV)		4.992.623,0
Resultado Previdenciário (III-IV)		

RESULTADOS NOMINAL E PRIMÁRIO	Meta Fixada no Anexo de Metas Fiscais da LOO (a)	Resultado Apurado Até o Bimestre (b)	% em Relação à Meta (b/a)
Resultado Nominal	0,0	26.318.135,9	0,0%
Resultado Primário	0,0	23.824.208,7	0,0%

MOVIMENTAÇÃO DE RESTOS A PAGAR	Inscrição	Cancelamento até o bimestre	Pagamento até o bimestre	Saldo a pagar
POR PODER				
RESTOS A PAGAR PROCESSADOS				
Poder Executivo	3.997.445,0	407.750,0	2.397.126,2	1.192.568,8
Poder Legislativo	0,0	0,0	0,0	0,0
RESTOS A PAGAR NÃO PROCESSADOS				
Poder Executivo	12.188.397,6	1.488.059,3	2.727.057,0	7.961.281,3
Poder Legislativo	950,0	0,0	0,0	950,0
TOTAL	16.184.792,6	1.895.809,3	5.124.183,2	9.144.800,1

DESPESAS COM MANUTENÇÃO E DESENVOLVIMENTO DO ENSINO - MDE	Valor Apurado até o bimestre	Limites Constitucionais Anuais	
		%Mínimo Aplicar Exerc	%Aplicado até bimestre
Mínimo Anual de 25% das Receitas de Impostos na Manutenção e Desenvolvimento do Ensino - MDE	25.543.634,9	25%	28,2%
Mínimo Anual de 70% do FUNDEB na Remuneração do Magistério com Ensino Fundamental e Educação Infantil	19.290.119,5	70%	71,7%

RECEITAS DE OPERAÇÕES DE CRÉDITO E DESPESAS DE CAPITAL	Valor Apurado Até o Bimestre	Saldo a Realizar
Receita de Operação de Crédito	0,0	0,0
Despesa de Capital Líquida	12.843.621,5	1.303.929,1

PROJEÇÃO ATUARIAL DOS REGIMES DE PREVIDÊNCIA	Exercício em Referência	10º Exercício	20º Exercício	35º Exercício
Regime Próprio de Previdência Social dos Servidores Públicos				
Receitas Previdenciárias (IV)	0,0	0,0	0,0	0,0
Despesas Previdenciárias (V)	0,0	0,0	0,0	0,0
Resultado Previdenciário (VI)=(IV-V)	0,0	0,0	0,0	0,0

RECEITA DA ALIENAÇÃO DE ATIVOS E APLICAÇÃO DOS RECURSOS	Valor Apurado Até o Bimestre	Saldo a Realizar
Receita de Capital Resultante da Alienação de Ativos	0,0	72.000,0
Aplicação dos Recursos da Alienação de Ativos	0,0	0,0

DESPESAS COM AÇÕES E SERVIÇOS PÚBLICOS DE SAÚDE	Valor Apurado Até o Bimestre	Limite Constitucional Anual	
		%Mínimo a Aplicar no Exercício	% Aplicado até o bimestre
Despesas Próprias com Ações e Serviços Públicos de Saúde	15.699.938,5	0,0%	18,2%

DESPESAS DE CARÁTER CONTINUADO, DERIVADAS DE PPP'S CONTRATADAS	Valor Apurado no Exercício Corrente
Total das despesas	0,0%

FONTE: **ROSÁLIA MARIA SANTOS DO VALE** - Chefe Geral da Contabilidade - CRC-CE 009715/0-7 TRJ
Liliane Maria Padilha Vieira Xavier - Secretária Municipal de Fazenda - Matrícula 12609-8
Hermes José de Oliveira Machado - Controlador Geral - CRC RJ 13 0044/0-0 - Matrícula 18180-3
Paulo Roberto Pinheiro Pinto - PREFEITO

MUNICÍPIO DE SANTO ANTONIO DE PADUA
RELATÓRIO DE GESTÃO FISCAL
DEMONSTRATIVO DA DÍVIDA CONSOLIDADA
ORÇAMENTOS FISCAL E DA SEGURIDADE SOCIAL
PERÍODO DE REFERÊNCIA : 3º Quadrimestre / 2021

LRF, art 55, inciso I, alínea "b" - Anexo 2

R\$ 1,00

DÍVIDA CONSOLIDADA	SALDO EXERCÍCIO ANTERIOR	SALDO DO EXERCÍCIO DE 2021		
		1º Quadrimestre	2º Quadrimestre	3º Quadrimestre
DÍVIDA CONSOLIDADA - DC (I)	13.702.383,3	10.769.216,0	9.203.237,1	12.313.807,1
Dívida Mobiliária	0,0	0,0	0,0	0,0
Dívida Contratual	12.313.807,1	10.769.216,0	9.203.237,1	12.313.807,1
Empréstimos	0,0	0,0	0,0	0,0
Internos	0,0	0,0	0,0	0,0
Externos	0,0	0,0	0,0	0,0
Reestruturação da Dívida de Estados e Municípios	0,0	0,0	0,0	0,0
Financiamentos	1.107.776,6	1.107.776,6	1.107.776,6	1.107.776,6
Internos	1.107.776,6	1.107.776,6	1.107.776,6	1.107.776,6
Externos	0,0	0,0	0,0	0,0
Parcelamento e Renegociação de dívidas	11.206.030,5	9.661.439,4	8.095.460,5	11.206.030,5
De Tributos	0,0	0,0	0,0	0,0
De Contribuições Previdenciárias	10.498.169,8	8.953.578,7	7.387.599,8	10.498.169,8
De Demais Contribuições Sociais	0,0	0,0	0,0	0,0
Do FGTS	707.860,7	707.860,7	707.860,7	707.860,7
Com Instituição Não Financeira	0,0	0,0	0,0	0,0
Demais Dívidas Contratuais	0,0	0,0	0,0	0,0
Precatórios Posteriores a 5.5.2000 (inclusive)	1.388.576,2	0,0	0,0	0,0
Outras Dívidas	0,0	0,0	0,0	0,0
DEDUÇÕES(II)'	21.553.850,7	34.097.693,1	44.162.026,3	38.506.109,8
Disponibilidade de Caixa Bruto	25.551.295,8	35.432.874,4	45.497.207,6	41.927.002,7
(-) Restos a Pagar Processados	3.997.445,1	1.335.181,3	1.335.181,3	3.420.892,9
Demais Haveres Financeiros	0,0	0,0	0,0	0,0
DÍVIDA CONSOLIDADA LÍQUIDA - DCL (III) = (I - II)	-7.851.467,4	-23.328.477,1	-34.958.789,2	-26.192.302,7
RECEITA CORRENTE LÍQUIDA - RCL	137.721.169,2	147.581.860,8	164.724.816,8	183.249.334,6
% da DC sobre a RCL [I / RCL]	9,95 %	7,30 %	5,59 %	6,72 %
% da DCL sobre a RCL [III / RCL]	-5,70 %	-15,81 %	-21,22 %	-14,29 %
LIMITE DEFINIDO POR RESOLUÇÃO DO SENADO FEDERAL	120,00 %	120,00 %	120,00 %	120,00 %
LIMITE DE ALERTA (Inciso III, §1º do art. 59 - LRF) - 48,6%	120,00 %	120,00 %	120,00 %	120,00 %

OUTROS VALORES NÃO INTEGRANTES DA DC	SALDO EXERCÍCIO ANTERIOR	SALDO DO EXERCÍCIO DE 2021		
		Até o 1º Quadrimestre	Até o 2º Quadrimestre	Até o 3º Quadrimestre
PRECATÓRIOS ANTERIORES A 5.5.2000	0,0	0,0	0,0	0,0
PRECATÓRIOS POSTERIORES A 5.5.2000 (NÃO INCLUIDOS)	0,0	1.388.576,2	1.388.576,2	1.388.576,2
PASSIVO ATUARIAL	34.835.825,4	34.835.825,4	34.835.825,4	319.504.830,6
INSUFICIÊNCIA FINANCEIRA	0,0	0,0	0,0	0,0
DEPÓSITOS E CONSIGNAÇÕES SEM CONTRA PARTIDA	0,0	0,0	0,0	0,0
RP NÃO PROCESSADOS	12.167.347,5	9.846.234,9	9.718.121,7	21.898.568,4
ANTECIPAÇÕES DE RECEITA ORÇAMENTÁRIA - ARO	0,0	0,0	0,0	0,0
DÍVIDA CONTRATUAL DE PPP	0,0	0,0	0,0	0,0
APROPRIAÇÃO DE DEPÓSITOS JUDICIAIS - KC 151/2015	0,0	0,0	0,0	0,0

Rosalia Maria Santos do Vale
Chefe Geral da Contabilidade
CRC-CE 005715/0-7 TRJ

Liliane Maria Padilha Vieira Xavier
Secretária Municipal de Fazenda
Matricula 12609-8

Hermes José da Silveira Machado
Controlador Geral
CRC RJ 13.0044/O-0
Matricula 18180-3

Paulo Roberto Pinheiro Pinto
PREFEITO

TRAJETÓRIA DE AJUSTE DA DÍVIDA CONSOLIDADA LÍQUIDA EM CADA EXERCÍCIO FINANCEIRO

Exercício Financeiro	2001			2002			2003			2004		
	3º Quadrimestre			Quadrimestre			Quadrimestre			Quadrimestre		
	DCL	Excedente ²	Redutor	1º	2º	3º	1º	2º	3º	1º	2º	3º
% da DCL sobre a RCL												
% Limite de Endividamento												
Exercício Financeiro	2005			2006			2007			2008		
	Quadrimestre			Quadrimestre			Quadrimestre			Quadrimestre		
	1º	2º	3º	1º	2º	3º	1º	2º	3º	1º	2º	3º
% da DCL sobre a RCL												
% Limite de Endividamento												
Exercício Financeiro	2009			2010			2011			2012		
	Quadrimestre			Quadrimestre			Quadrimestre			Quadrimestre		
	1º	2º	3º	1º	2º	3º	1º	2º	3º	1º	2º	3º
% da DCL sobre a RCL												
% Limite de Endividamento												
Exercício Financeiro	2013			2014			2015			2016		
	Quadrimestre			Quadrimestre			Quadrimestre			Quadrimestre		
	1º	3º	3º	1º	2º	3º	1º	2º	3º	1º	2º	3º
% da DCL sobre a RCL												
% Limite de Endividamento												
Exercício Financeiro	2017			2018								
	Quadrimestre			Quadrimestre								
	1º	2º	3º	1º	2º	3º						
% da DCL sobre a RCL												
% Limite de Endividamento												

² O excedente em relação ao limite apurado ao final do exercício de 2001 deverá ser reduzido, no mínimo, à proporção de 1/15 (um quinze avo) a cada exercício financeiro. O valor

Rosalina Maria Santos do Vale
 Rosalina Maria Santos do Vale
 Chefe Geral da Contabilidade
 CRC-CE 009715/0-7 TRJ

Liliane Maria Padilha Vieira Xavier
 Liliane Maria Padilha Vieira Xavier
 Secretária Municipal de Fazenda
 Matrícula 12609-8

Hermes José da Silveira Machado
 Hermes José da Silveira Machado
 Controlador Geral
 CRC RJ 13 0044/0-0
 Matrícula 18180-3

Paulo Roberto Pinheiro Pinto
 Paulo Roberto Pinheiro Pinto
 PREFEITO

MUNICÍPIO DE SANTO ANTONIO DE PADUA
RELATÓRIO RESUMIDO DA EXECUÇÃO ORÇAMENTÁRIA
DEMONSTRATIVO DOS RESULTADOS PRIMÁRIO E NOMINAL
ORÇAMENTOS FISCAL E DA SEGURIDADE SOCIAL
PERÍODO DE REFERÊNCIA : 6º Bimestre / 2021

LRF, art 53, inciso III - Anexo 6a

R\$1,00

ACIMA DA LINHA

RECEITAS PRIMÁRIAS	PREVISÃO ATUALIZADA	Jan a Dez/2021	
		RECEITAS REALIZADAS	
RECEITAS CORRENTES (I)			
Impostos, Taxas e Contribuições de Melhoria	143.440.620,0		185.164.573,7
Imposto s/ a Prop. Predial/Territorial Urbana (IPTU)	14.900.000,0		18.942.845,0
Impostos s/ Serviços de Qualquer Natureza (ISS)	5.072.893,0		6.057.820,9
Imposto s/ Transmissão de Bens Imóveis (ITBI)	2.689.453,0		5.947.341,7
Imposto de Renda Retido na Fonte (IRRF)	531.200,0		719.560,5
Outros Impostos, Taxas e Contribuições de Melhoria	5.230.790,0		4.194.291,5
Contribuições	1.375.664,0		2.023.830,4
Receita Patrimonial	8.118.000,0		10.116.969,0
Aplicações Financeiras (II)	4.929.570,0		5.570.562,8
Outras Receitas Patrimoniais	4.859.650,0		2.692.596,3
Transferências Correntes*	69.920,0		2.877.966,5
Cota Parte FPM (80%)	113.943.050,0		153.163.688,0
Cota Parte ICMS (80%)	19.680.000,0		25.033.922,0
Cota Parte IPVA (80%)	24.413.931,0		30.087.586,4
Cota Parte ITR (80%)	4.400.000,0		3.323.735,0
L.C. Nº 87/96 - ICMS Desoneração (80%)	16.000,0		21.938,9
L.C. Nº 61/89	112.000,0		0,0
Transferências do FUNDEB	1.200.000,0		897.872,3
Outras Transferências Correntes	22.840.000,0		26.897.542,1
Demais Receitas Correntes	41.281.119,0		66.901.091,3
Outras Receitas Financeiras (III)	1.550.000,0		1.370.508,9
Receitas Correntes Restantes	0,0		0,0
RECEITAS PRIMÁRIAS CORRENTES (IV)=(I-II-III)	1.550.000,0		1.370.508,9
RECEITAS DE CAPITAL (V)	138.580.970,0		186.471.977,4
Operações de Crédito (VI)	1.023.030,0		0,0
Amortização de Empréstimos (VII)	0,0		0,0
Alienação de Bens	0,0		0,0
Receita de Alienação de Investimentos Temporários (VIII)	72.000,0		0,0
Receita de Alienação de Investimentos Permanentes (IX)	0,0		0,0
Outras Alienações de bens	0,0		0,0
Transferências de Capital	72.000,0		0,0
Convênios	951.030,0		0,0
Outras Transferências de Capital	0,0		0,0
Outras Receitas de Capital	951.030,0		0,0
Outras Receitas de Capital não Primárias (X)	0,0		0,0
Outras Receitas de Capital Primárias	0,0		0,0
RECEITAS PRIMÁRIAS DE CAPITAL (XI) = (V-VI-VII-VIII-IX-X)	1.023.030,0		0,0
RECEITA PRIMÁRIA TOTAL (XII) = (IV + XI)	139.604.000,0		186.471.977,4

DESPESAS PRIMÁRIAS	DOTAÇÃO ATUALIZADA	Jan a Dez/2021					
		DESPESAS EMPENHADAS	DESPESAS LIQUIDADAS	DESPESAS PAGAS (b)	RESTOS A PAGAR PROCESSADOS PAGOS (b)	RESTOS A PAGAR NÃO PROCESSADOS	
						LIQUIDADOS	PAGOS (c)
DESPESAS CORRENTES (XIII)							
Pessoal e Encargos Sociais	177.737.004,9	170.365.531,9	161.154.196,3	159.071.172,7	144.330,9	101.397,2	101.397,2
Juros e Encargos da Dívida (XIV)	76.795.525,9	77.399.343,9	77.475.895,8	77.388.576,5	0,0	0,0	0,0
Outras Despesas Correntes	198.667,1	198.667,1	198.667,1	198.667,1	0,0	0,0	0,0
Outras Despesas Correntes	98.742.811,9	92.767.520,9	83.479.633,5	81.485.927,0	144.330,9	101.397,2	101.397,2
DESPESAS PRIMÁRIAS CORRENTES (XV) = (XIII - XIV)	177.538.337,8	170.166.864,8	160.955.519,2	158.872.505,6	144.330,9	101.397,2	101.397,2
DESPESAS DE CAPITAL (XVI)							
Investimentos	13.347.441,9	12.043.521,8	7.633.428,0	7.549.483,9	250,0	307.628,8	307.628,8
Investimentos	9.019.616,3	7.715.696,3	3.305.602,4	3.221.658,3	250,0	307.628,8	307.628,8
Inversões Financeiras	0,0	0,0	0,0	0,0	0,0	0,0	0,0
Concessão de Empréstimos (XVII)	0,0	0,0	0,0	0,0	0,0	0,0	0,0
Aquisição de Título de Capital já Integralizado (XVIII)	0,0	0,0	0,0	0,0	0,0	0,0	0,0
Aquisição de Título de Crédito (XIX)	0,0	0,0	0,0	0,0	0,0	0,0	0,0
Demais Inversões Financeiras	0,0	0,0	0,0	0,0	0,0	0,0	0,0
Amortização da Dívida (XX)	4.327.825,6	4.327.825,6	4.327.825,6	4.327.825,6	0,0	0,0	0,0
DESPESAS PRIMÁRIAS DE CAPITAL (XXI)=(XVI-XVII-XVIII-XIX-X)	9.019.616,3	7.715.696,2	3.305.602,4	3.221.658,3	250,0	307.628,8	307.628,8
RESERVA DE CONTINGÊNCIA (XXII)	0,0	0,0	0,0	0,0	0,0	0,0	0,0
DESPESA PRIMÁRIA TOTAL (XXIII) = (XV+XXI+XXII)	186.557.954,1	177.882.561,0	164.261.121,6	162.094.163,9	144.580,9	409.026,0	409.026,0
RESULTADO PRIMÁRIO - Acima da Linha (XXIV) = (XII) - (XXIII)							

Rosalina Maria Santos do Vale
 Chefe Geral da Contabilidade
 CRC-CE 005715/0-7 TRJ

Liliane Maria Padilha Vieira Xavier
 Secretária Municipal de Fazenda
 Matrícula 12609-8

Hermes José da Silveira Machado
 Controlador Geral
 CRC RJ 13.0044/O-0
 Matrícula 18180-3

Paulo Roberto Pinheiro Pinto
 PREFEITO

CHEFE DO PODER EXECUTIVO: PAULO ROBERTO PINHEIRO PINTO
 RESPONSÁVEL PELA CONTABILIDADE: ROSALINA MARIA SANTOS DO VALE

MUNICÍPIO DE SANTO ANTONIO DE PADUA
 RELATÓRIO RESUMIDO DA EXECUÇÃO ORÇAMENTÁRIA
DEMONSTRATIVO DO RESULTADO PRIMÁRIO
 ORÇAMENTOS FISCAL E DA SEGURIDADE SOCIAL
 PERÍODO DE REFERÊNCIA : 6º Bimestre / 2021

LRF, art 53, inciso III - Anexo 6a

R\$1,00

META FISCAL PARA O RESULTADO PRIMÁRIO		VALOR CORRENTE
Meta fixada no Anexo de Metas Fiscais da LDO para o exercício de referência		0,0
JUROS NOMINAIS		Jan a Dez/2021
		VALOR INCORRIDO
Encargos e Variações Monetárias Ativos (XXV)		2.692.596,3
Encargos e Variações Monetárias Passivas (XXVI)		198.667,1
RESULTADO NOMINAL - Acima da Linha (XXVII) = XXIV + (XXV - XXVI)		26.318.135,9
META FISCAL PARA O RESULTADO NOMINAL		VALOR CORRENTE
Meta fixada no Anexo de Metas Fiscais da LDO para o exercício de referência		0,0

Fonte : SECRETARIA MUNICIPAL DE FAZENDA

Nota : 'Para efeito deste Demonstrativo, o montante das Transferências Correntes corresponde, dentre outras receitas, ao total das Transferências Intergovernamentais, excluídas as Deduções da Receita Corrente para Formação do FUNDEB.


 Rosalia Maria Santos do Vale
 Chefe Geral da Contabilidade
 CRC-CE 009715/0-7 TRJ


 Liliane Maria Padilha Vieira Xavier
 Secretária Municipal de Fazenda
 Matrícula 12609-8


 Hermes José
 Controlador de
 CRC RJ 13.004470-0
 Matrícula 18180-9


 Paulo Roberto Pinheiro Pinto
 PREFEITO

MUNICÍPIO DE SANTO ANTONIO DE PADUA
RELATÓRIO RESUMIDO DA EXECUÇÃO ORÇAMENTÁRIA
DEMONSTRATIVO DA RECEITA CORRENTE LÍQUIDA
ORÇAMENTOS FISCAL E DA SEGURIDADE SOCIAL
PERÍODO DE REFERÊNCIA : 6º Bimestre / 2021


RRF, art 53, inciso I - Anexo 3

R\$1,00


ESPECIFICAÇÃO	EVOLUÇÃO DA RECEITA REALIZADA NOS ÚLTIMOS 12 MESES												TOTAL ULT - 12 M.	PREVISÃO ATUALIZADA
	JAN/2021	FEV/2021	MAR/2021	ABR/2021	MAI/2021	JUN/2021	JUL/2021	AGO/2021	SET/2021	OUT/2021	NOV/2021	DEZ/2021		
RECEITAS CORRENTES (I)	19.994.776,0	13.897.631,3	13.094.510,2	13.819.285,0	17.020.406,4	14.791.151,3	19.386.287,1	15.227.141,0	14.898.610,0	15.831.408,5	16.947.733,5	28.695.349,2	203.420.449,5	156.176.620,0
Impostos, Taxas e Contribuições de Melhoria	941.701,2	770.309,1	963.510,6	936.660,7	3.813.818,2	1.562.512,3	1.408.721,3	1.579.206,6	1.376.115,2	1.417.523,6	1.465.123,5	2.588.826,7	18.942.845,0	14.900.000,0
Imposto s/ a Prop. Predial/Territorial Urbana (IPTU)	111.042,4	102.506,5	189.557,9	158.985,7	2.891.865,0	525.940,2	448.570,4	495.693,8	389.968,2	403.244,4	159.808,8	180.699,3	6.057.820,5	5.072.893,0
Impostos s/ Serviços de Qualquer Natureza (ISS)	319.161,4	428.192,7	382.356,3	367.872,1	351.590,0	408.617,8	480.812,5	439.507,1	475.869,5	505.594,9	780.704,0	1.090.443,4	5.947.341,7	2.689.453,0
Impostos s/ Transmissão de Bens Imóveis	41.352,3	39.162,1	60.087,5	77.213,4	87.060,7	50.166,0	47.376,4	63.981,6	50.666,3	66.222,3	76.446,0	39.840,0	719.560,5	531.200,0
Imposto sobre a Renda e Proventos de Qualquer Natureza	31.923,4	151.456,3	230.927,2	236.517,1	154.120,4	422.379,0	266.241,8	444.548,4	327.897,3	339.630,2	328.791,9	1.230.856,8	4.194.291,6	5.230.790,0
Outros Impostos, Taxas e Contribuições de Melhoria	438.221,7	51.991,6	100.581,7	96.081,4	428.974,1	175.409,3	156.720,2	135.506,4	130.893,3	83.010,8	139.375,7	87.085,4	2.823.830,7	1.375.694,0
RECEITA DE CONTRIBUIÇÕES	746.397,6	842.736,3	813.837,7	769.733,3	845.742,3	745.211,8	805.434,3	747.135,5	724.366,5	676.263,7	773.129,3	1.613.478,6	4.999.942,2	4.929.570,0
RECEITA PATRIMONIAL	34.747,8	6.195,5	115.213,8	115.213,8	391.741,3	133.594,1	3.012.446,5	116.330,0	191.431,6	191.829,1	504.939,8	499.942,2	5.570.563,0	4.859.690,0
Rendimentos de Aplicação Financeira	0,0	0,0	0,0	0,0	0,0	0,0	2.877.996,5	0,0	0,0	0,0	0,0	0,0	2.692.596,5	59.920,0
Outras Receitas Patrimoniais	0,0	0,0	0,0	0,0	0,0	0,0	0,0	0,0	0,0	0,0	0,0	0,0	0,0	20.000,0
Receita Agropecuária	0,0	0,0	0,0	0,0	0,0	0,0	0,0	0,0	0,0	0,0	0,0	0,0	0,0	12.000,0
Receita Industrial	0,0	0,0	0,0	0,0	0,0	0,0	0,0	0,0	0,0	0,0	0,0	0,0	0,0	12.000,0
Receita de Serviços	0,0	0,0	162,1	0,0	0,0	0,0	0,0	0,0	0,0	0,0	1.657,2	0,0	1.657,2	120.000,0
TRANSFERÊNCIAS CORRENTES	18.249.232,1	11.834.963,6	11.677.625,2	11.600.549,7	11.688.104,1	12.296.297,1	14.016.616,8	12.570.244,1	12.527.141,2	13.498.363,6	14.059.292,0	23.860.427,4	167.419.263,9	126.678.050,0
Cota-Parte do FPM	2.327.062,2	3.050.198,5	2.044.477,3	2.137.348,1	2.569.795,7	2.221.699,4	3.035.965,7	2.427.031,6	1.968.038,7	2.121.963,2	2.756.447,6	4.108.488,0	30.707.014,0	24.600.000,0
Cota-Parte do ICMS	2.481.469,1	2.211.864,3	2.845.728,4	2.957.948,3	3.014.087,8	3.236.610,8	2.801.490,0	3.203.118,4	3.133.207,4	3.361.890,6	3.528.396,8	4.478.553,4	37.609.483,4	30.797.931,0
Cota-Parte do IPVA	957.046,4	1.118.335,0	593.540,3	318.615,3	230.439,4	318.346,8	787.637,6	203.394,2	142.086,8	119.751,6	197.791,4	167.895,0	4.154.689,0	5.500.000,0
Cota-Parte do ITR	1.008,8	281,9	166,8	280,1	331,8	216,2	394,5	1.047,2	3.939,6	18.288,6	1.063,1	432,7	27.424,3	20.000,0
Transferências da LC 87/1996	0,0	0,0	0,0	0,0	0,0	0,0	0,0	0,0	0,0	0,0	0,0	0,0	0,0	140.000,0
Transferências da LC 61/1989	87.115,6	83.943,1	88.722,5	100.540,4	87.561,4	90.732,7	97.031,1	77.427,0	97.847,2	182.653,1	96.928,9	111.827,4	1.122.340,4	1.500.000,0
Transferências do FUNDEB	2.493.012,9	2.302.927,1	2.387.524,7	2.660.439,4	1.860.630,3	2.402.515,3	2.071.803,8	2.347.349,1	1.758.598,7	2.340.388,4	2.435.501,8	2.438.799,8	26.897.542,3	22.840.000,0
Outras Transferências Correntes	10.302.501,1	2.967.423,7	3.116.865,2	4.680.927,1	3.019.227,9	3.866.096,6	5.802.694,1	4.310.803,8	5.485.445,6	5.431.347,9	5.041.002,4	12.556.631,1	86.501.090,5	41.281.119,0
OUTRAS RECEITAS CORRENTES	22.896,3	133.516,7	126.820,8	50.380,9	188.202,5	73.534,1	153.080,2	224.227,9	80.556,6	41.530,4	143.581,6	132.574,3	1.368.699,9	1.368.000,0
DEDUÇÕES (II)	1.462.280,0	1.829.720,2	1.587.762,7	1.502.427,0	1.673.388,8	1.581.790,4	1.480.006,5	1.598.503,3	1.460.945,0	1.503.696,2	1.796.681,4	2.781.706,0	20.171.115,5	16.849.000,0
Contrib. p/ o Plano de Seg. Soc. Serv.	371.944,4	499.797,7	453.235,6	392.502,3	493.139,6	394.246,9	455.234,7	408.191,6	404.325,7	358.585,8	440.155,8	1.257.385,3	5.975.239,4	4.113.000,0
Compensação Finance. entre Reg. Previd.	0,0	0,0	0,0	0,0	0,0	0,0	0,0	0,0	0,0	0,0	0,0	0,0	0,0	0,0
Dedução da Receita p/ Formação do FUNDEB	1.090.345,6	1.329.922,5	1.134.527,1	1.109.924,7	1.180.249,2	1.197.543,5	1.004.771,8	1.182.401,7	1.056.619,3	1.145.209,4	1.316.525,6	1.524.340,7	14.256.876,1	12.736.000,0
RECEITA CORRENTE LÍQUIDA (III)	16.532.497,0	11.897.911,1	11.506.807,5	12.316.858,0	15.350.317,6	13.209.360,9	17.396.286,6	13.646.937,7	13.437.665,8	14.327.513,3	15.191.052,1	25.913.643,2	183.250.534,0	139.327.620,0

Fonte : SECRETARIA MUNICIPAL DE FAZENDA
 Nota : Receita Corrente Líquida em reais e sem arredondamento : R\$ 183.249.334,57
 ROL dos últimos 12 meses


 Rosalia Maria Santos do Vale
 Chefe Geral da Contabilidade
 CRC-CE 005715/0-7 TBJ


 Liliane Maria Pópolito Vieira Xavier
 Secretária Municipal de Fazenda
 Matricula 12609-8


 Hermes Alves de Almeida
 Controlador Geral
 CRC RJ 0 0044/9-4
 Matricula 18189-3


 Paulo Roberto Pinheiro Pinto
 Prefeito

MUNICÍPIO DE SANTO ANTONIO DE PADUA
RELATÓRIO RESUMIDO DA EXECUÇÃO ORÇAMENTÁRIA
BALANÇO ORÇAMENTARIO
ORÇAMENTOS FISCAL E DA SEGURIDADE SOCIAL
PERÍODO DE REFERÊNCIA : 6º Bimestre / 2021

Continuação (3/3)

LRF, Art 52, inciso I, Alíneas "a", e "b" do inciso II e §1º - Anexo 1

R\$1,00

DESPESAS	DOTAÇÃO INICIAL	DOTAÇÃO ATUALIZADA	DESPESAS EMPENHADAS		SALDO (g) = (e - f)	DESPESAS LIQUIDADAS		SALDO (i) = (e - h)	DESPESAS PAGAS ATÉ O BIM (j)	INSCR. EM RP NÃO PROCESSADOS
			No Bimestre	Até 12/2021		No Bimestre	Até 12/2021			
DESPESAS (EXCETO INTRA-ORÇAMENTARIAS) (VIII)										
DESPESAS CORRENTES	144.880.650,0	191.094.446,8	37.139.557,0	182.409.053,7	8.675.393,1	44.847.203,9	168.787.614,3	22.296.832,5	166.620.856,6	13.621.439,4
PESSOAL E ENCARGOS SOCIAIS	137.383.624,0	177.737.004,9	35.345.046,0	170.365.531,9	7.371.473,0	43.231.740,1	161.154.186,3	16.582.818,6	159.071.172,7	9.211.345,6
JUROS E ENCARGOS DA DÍVIDA	73.495.800,0	78.795.525,9	16.289.386,4	77.389.343,9	1.386.182,0	19.010.673,1	77.475.885,8	1.319.640,1	77.386.578,5	-76.541,9
OUTRAS DESPESAS CORRENTES:	300.000,0	198.667,1	42.147,3	198.667,1	0,0	42.147,3	198.667,1	0,0	198.667,1	0,0
DESPESAS DE CAPITAL	63.598.024,0	98.742.811,9	19.014.102,3	92.767.520,9	5.975.291,0	24.178.919,8	83.679.633,5	15.263.178,4	81.485.927,0	9.287.887,4
INVESTIMENTOS	4.290.146,0	13.347.441,9	1.793.911,0	12.043.521,8	1.303.920,1	1.615.463,8	7.633.428,0	5.714.013,9	7.549.483,9	4.410.093,8
INVERSOES FINANCEIRAS	2.108.440,0	9.019.616,3	1.138.618,0	7.715.696,3	1.303.920,0	960.170,7	3.305.602,4	5.714.013,9	3.221.658,3	4.410.093,9
AMORTIZAÇÃO DA DÍVIDA	0,0	0,0	0,0	0,0	0,0	0,0	0,0	0,0	0,0	0,0
RESERVA DE CONTINGENCIA	1.981.706,0	4.327.825,6	655.293,1	4.327.825,6	0,0	655.293,1	4.327.825,6	0,0	4.327.825,6	0,0
DESPESAS (INTRA-ORÇAMENTARIAS) (IX)	3.006.880,0	0,0	0,0	0,0	0,0	0,0	0,0	0,0	0,0	0,0
SUBTOTAL DAS DESPESAS (X) = (VIII+IX)	6.103.000,0	8.095.816,3	1.536.493,0	8.054.067,5	41.748,8	1.652.607,6	8.016.088,0	79.728,3	7.934.345,5	37.979,5
AMORTIZAÇÃO DA DÍVIDA (REFINANÇ.) (XI)										
Amortização da Dívida Interna	0,0	0,0	0,0	0,0	0,0	0,0	0,0	0,0	0,0	0,0
Dívida Mobiliária	0,0	0,0	0,0	0,0	0,0	0,0	0,0	0,0	0,0	0,0
Outras Dívidas	0,0	0,0	0,0	0,0	0,0	0,0	0,0	0,0	0,0	0,0
Amortização da Dívida Externa	0,0	0,0	0,0	0,0	0,0	0,0	0,0	0,0	0,0	0,0
Dívida Mobiliária	0,0	0,0	0,0	0,0	0,0	0,0	0,0	0,0	0,0	0,0
Outras Dívidas	0,0	0,0	0,0	0,0	0,0	0,0	0,0	0,0	0,0	0,0
SUBTOTAL COM REFINANCIAMENTO (XII) = (XI+X)	150.783.650,0	199.180.263,1	38.676.050,0	190.463.121,2	8.717.141,9	46.499.811,5	176.803.702,3	22.376.560,8	174.555.002,1	13.659.418,9
SUPERAVIT (XIII)										
TOTAL (XIV) = (XII+XIII)	150.783.650,0	199.180.263,1	38.676.050,0	199.680.905,7	0,0	46.499.811,5	199.680.905,7	0,0	199.680.905,7	13.659.418,9
RESERVA DO RPPS	0,0	0,0	0,0	0,0	0,0	0,0	0,0	0,0	0,0	0,0
DESPESAS INTRA-ORÇAMENTARIAS										
DOTAÇÃO INICIAL (d)										
DOTAÇÃO ATUALIZADA (e)										
DESPESAS EMPENHADAS										
No Bimestre										
Até 12/2021 (f)										
SALDO (g) = (e - f)										
DESPESAS LIQUIDADAS										
No Bimestre										
Até 12/2021 (h)										
SALDO (i) = (e - h)										
DESPESAS PAGAS ATÉ O BIM (j)										
PROCESSADOS										
DESPESAS CORRENTES	6.103.000,0	8.085.816,3	1.536.493,0	8.054.067,5	41.748,8	1.652.607,6	8.016.088,0	79.728,3	7.934.345,5	37.979,5
PESSOAL E ENCARGOS SOCIAIS	3.383.000,0	6.017.316,3	1.386.838,6	5.975.970,3	41.346,0	1.469.102,5	5.975.970,3	41.346,0	5.894.227,8	0,0
JUROS E ENCARGOS DA DÍVIDA	0,0	0,0	0,0	0,0	0,0	0,0	0,0	0,0	0,0	0,0
OUTRAS DESPESAS CORRENTES	2.720.000,0	2.078.500,0	149.654,4	2.078.097,2	402,8	183.505,1	2.040.117,7	38.382,3	2.040.117,7	37.979,5
DESPESAS DE CAPITAL	0,0	0,0	0,0	0,0	0,0	0,0	0,0	0,0	0,0	0,0
INVESTIMENTOS	0,0	0,0	0,0	0,0	0,0	0,0	0,0	0,0	0,0	0,0
INVERSOES FINANCEIRAS	0,0	0,0	0,0	0,0	0,0	0,0	0,0	0,0	0,0	0,0
AMORTIZAÇÃO DA DÍVIDA	0,0	0,0	0,0	0,0	0,0	0,0	0,0	0,0	0,0	0,0
TOTAL	6.103.000,0	8.095.816,3	1.536.493,0	8.054.067,5	41.748,8	1.652.607,6	8.016.088,0	79.728,3	7.934.345,5	37.979,5

Fonte: SECRETARIA MUNICIPAL DE FAZENDA

CHEFE DO PODER EXECUTIVO: PAULO ROBERTO PINHEIRO PINTO
RESPONSÁVEL PELA CONTABILIDADE: ROSALIA MARIA SANTOS DO VALE

SIGFIS - Versão 2022

Rosalina Maria Santos do Vale

Paulo Roberto Pinheiro Pinto

Data de Emissão: 05/05/2022 16:14h

Liliane Maria Padilha Veiros Xavier

Secretaria Municipal de Fazenda

Matrícula 12609-8

Hermes José do Siqueira Resende

Controlador Geral

Matrícula 13180-3

Paulo Roberto Pinheiro Pinto
Anexo 1 do RRF/O

Nota : Durante o Exercício, somente as despesas liquidadas são consideradas executadas. No encerramento do exercício, as despesas não liquidadas inscritas em restos a pagar não processados são também consideradas executadas. Dessa forma, para maior transparência, as despesas executadas estão segregadas em:

- a) Despesas liquidadas, consideradas aquelas em que houve a entrega do material ou serviço, nos termos do art. 63 da Lei 4.320/64.
- b) Despesas empenhadas mas não liquidadas, inscritas em Restos a pagar não processados, consideradas liquidadas no encerramento do exercício, por força do art. 35, inciso II da Lei 4.320/64.


Rosália Marques Santos do Vale
Chefe Geral da Contabilidade
CRC-CL 005715/0-7 TRJ


Liliene Maria Pughino Vieira Xavier
Secretária Municipal de Fazenda
Matrícula 12609-8


Hermes José Siqueira Machado
Controlador Geral
CRC RJ 13.0044/O-0
Matrícula 13180-3




Paulo Roberto Pinheiro Pinto
PREFEITO

MUNICÍPIO DE SANTO ANTONIO DE PADUA
RELATÓRIO RESUMIDO DA EXECUÇÃO ORÇAMENTÁRIA
BALANÇO ORÇAMENTÁRIO
ORÇAMENTOS FISCAL E DA SEGURIDADE SOCIAL
PERÍODO DE REFERÊNCIA : 6º Bimestre / 2021

RREO - Anexo 1 (LRF, Art 52, inciso I, linhas "a" e "b" do inciso II e §

R\$1.00

RECEITAS	PREVISÃO INICIAL	PREVISÃO ATUALIZADA (a)	RECEITAS REALIZADAS				SALDO A REALIZAR (a-c)
			No Bimestre (b)	% (b/a)	Até 12/2021 (c)	% (c/a)	
RECEITAS (EXCETO INTRA-ORÇAMENTÁRIAS) (I)	144.463.650,0	144.463.650,0	42.802.216,3	29,8	189.164.573,7	130,9	-44.700.323,7
RECEITAS CORRENTES	143.440.620,0	143.440.620,0	42.802.216,3	29,8	189.164.573,7	131,9	-45.723.953,7
IMPOSTOS, TAXAS E CONTRIBUIÇÕES DE MELHORIA	14.900.000,0	14.900.000,0	4.054.050,2	27,2	18.942.845,0	127,1	-4.042.845,0
Impostos:	13.524.336,0	13.524.336,0	3.827.589,2	28,3	15.919.014,5	125,1	-3.394.678,5
Taxas	1.374.556,0	1.374.556,0	226.461,0	16,5	2.023.830,5	147,2	-649.274,5
Contribuições de Melhoria	1.108,0	1.108,0	0,0	0,0	0,0	0,0	1.108,0
CONTRIBUIÇÕES	8.118.000,0	8.118.000,0	2.386.607,9	29,4	10.118.969,0	124,6	-1.998.969,0
Contribuições Sociais	4.128.000,0	4.128.000,0	1.693.294,4	41,0	5.966.677,5	143,1	-1.778.677,5
Contribuições Econômicas	0,0	0,0	0,0	0,0	0,0	0,0	0,0
Contrib. para o Custeio do Serv. de Iluminação Pública	3.990.000,0	3.990.000,0	693.313,5	17,4	4.210.291,5	105,5	-220.291,5
RECEITA PATRIMONIAL	4.929.570,0	4.929.570,0	1.004.882,0	20,4	5.570.562,8	113,0	-640.992,8
Exploração do Patrimônio Imobiliário do Estado	69.920,0	69.920,0	0,0	0,0	0,0	0,0	69.920,0
Valores Mobiliários	4.859.650,0	4.859.650,0	1.004.882,0	20,7	2.692.596,3	55,4	2.167.053,7
Deleg. Serv. Públ. Med. Concess. Permiss. Autoriz., Licença	0,0	0,0	0,0	0,0	0,0	0,0	0,0
Cessão de Direitos	0,0	0,0	0,0	0,0	0,0	0,0	0,0
Demais Receitas Patrimoniais	0,0	0,0	0,0	0,0	2.677.966,5	0,0	-2.677.966,5
RECEITA AGROPECUÁRIA	20.000,0	20.000,0	0,0	0,0	0,0	0,0	0,0
RECEITA INDUSTRIAL	12.000,0	12.000,0	0,0	0,0	0,0	0,0	12.000,0
RECEITA DE SERVIÇOS	120.000,0	120.000,0	1.657,3	1,4	1.819,4	1,5	118.180,6
Serviços Administrativos e Comerciais Gerais	72.290,0	72.290,0	1.657,3	2,3	1.819,4	2,5	70.470,6
Serviços e Atividades Ref. à Navegação e Transporte	25.870,0	25.870,0	0,0	0,0	0,0	0,0	25.870,0
Serviços e Atividades Ref. à Saúde	0,0	0,0	0,0	0,0	0,0	0,0	0,0
Serviços e Atividades Financeiras	0,0	0,0	0,0	0,0	0,0	0,0	0,0
Outros Serviços	21.840,0	21.840,0	0,0	0,0	0,0	0,0	21.840,0
TRANSFERÊNCIAS CORRENTES	113.943.050,0	113.943.050,0	35.078.853,1	30,8	153.163.688,0	134,4	-39.220.638,0
Transferências da União e de suas Entidades	56.366.186,0	56.366.186,0	17.689.048,5	31,4	74.730.996,5	132,5	-18.344.780,0
Transf. dos Estados, Distrito Federal e suas Entidades	34.542.035,0	34.542.035,0	12.515.425,0	36,2	51.454.378,9	149,0	-16.912.343,9
Transf. dos Municípios e suas Entidades	174.829,0	174.829,0	0,0	0,0	80.808,6	46,2	94.028,2
Transf. de Instituições Privadas	0,0	0,0	0,0	0,0	0,0	0,0	0,0
Transf. de Outras Instituições Públicas	22.840.000,0	22.840.000,0	4.874.381,6	21,3	26.897.542,1	117,8	-4.057.542,1
Transf. do Exterior	0,0	0,0	0,0	0,0	0,0	0,0	0,0
Transf. de Pessoas Físicas	0,0	0,0	0,0	0,0	0,0	0,0	0,0
Transf. de Pagtos de Depósitos não Identificados	0,0	0,0	0,0	0,0	0,0	0,0	0,0
OUTRAS RECEITAS CORRENTES	1.398.000,0	1.398.000,0	276.165,8	19,8	1.368.689,4	97,9	29.310,6
Multas Administrativas, Contratuais e Judiciais	55.692,0	55.692,0	44.260,1	79,5	213.343,2	383,1	-157.651,2
Indenizações, Restituições e Ressarcimentos	276.167,0	276.167,0	4.971,8	1,8	84.695,1	30,7	191.461,9
Bens, Direitos e Valores Incorporados ao Patrimônio Públ	0,0	0,0	0,0	0,0	0,0	0,0	0,0
Demais Receitas Correntes	1.066.151,0	1.066.151,0	226.934,0	21,3	1.070.651,1	100,4	-4.500,1
RECEITAS DE CAPITAL	1.023.030,0	1.023.030,0	0,0	0,0	0,0	0,0	1.023.030,0
OPERAÇÕES DE CRÉDITO	0,0	0,0	0,0	0,0	0,0	0,0	0,0
Operações de Crédito - Mercado Interno	0,0	0,0	0,0	0,0	0,0	0,0	0,0
Operações de Crédito - Mercado Externo	0,0	0,0	0,0	0,0	0,0	0,0	0,0
ALIENAÇÃO DE BENS	72.000,0	72.000,0	0,0	0,0	0,0	0,0	72.000,0
Alienação de Bens Móveis	16.380,0	16.380,0	0,0	0,0	0,0	0,0	16.380,0
Alienação de Bens Imóveis	55.620,0	55.620,0	0,0	0,0	0,0	0,0	55.620,0
AMORTIZAÇÃO DE EMPRÉSTIMOS	0,0	0,0	0,0	0,0	0,0	0,0	0,0
TRANSFERÊNCIAS DE CAPITAL	951.030,0	951.030,0	0,0	0,0	0,0	0,0	951.030,0
Transf. da União e de suas Entidades	951.030,0	951.030,0	0,0	0,0	0,0	0,0	951.030,0
Transf. dos Estados e do Dist. Federal e suas Entidades	0,0	0,0	0,0	0,0	0,0	0,0	0,0
Transf. dos Municípios e sua Entidades	0,0	0,0	0,0	0,0	0,0	0,0	0,0
Transf. de Instituições Privadas	0,0	0,0	0,0	0,0	0,0	0,0	0,0
Transferência de Outras Instituições Públicas	0,0	0,0	0,0	0,0	0,0	0,0	0,0
Transferências do Exterior	0,0	0,0	0,0	0,0	0,0	0,0	0,0
Transferências de Pessoas Físicas	0,0	0,0	0,0	0,0	0,0	0,0	0,0
Transf. Provenientes de Depósitos não Identificados	0,0	0,0	0,0	0,0	0,0	0,0	0,0
OUTRAS RECEITAS DE CAPITAL	0,0	0,0	0,0	0,0	0,0	0,0	0,0
Integralização do Capital Social	0,0	0,0	0,0	0,0	0,0	0,0	0,0
Resgate de Títulos do Tesouro	0,0	0,0	0,0	0,0	0,0	0,0	0,0
Demais Receitas de Capital	0,0	0,0	0,0	0,0	0,0	0,0	0,0
RECEITAS (INTRA-ORÇAMENTÁRIAS) (II)	6.320.000,0	6.320.000,0	2.456.342,4	38,9	10.516.332,0	166,4	-4.196.332,0
SUBTOTAL DAS RECEITAS (III)=(I+II)	150.783.650,0	150.783.650,0	45.258.558,7	30,0	199.680.905,7	132,4	-48.897.255,7
OPERAÇÕES DE CRÉDITO - REFINANC. (IV)	0,0	0,0	0,0	0,0	0,0	0,0	0,0
Operações de Crédito Internas	0,0	0,0	0,0	0,0	0,0	0,0	0,0
Mobiliária para Refinanciamento da Dívida	0,0	0,0	0,0	0,0	0,0	0,0	0,0
Contratual para Refinanciamento da Dívida	0,0	0,0	0,0	0,0	0,0	0,0	0,0
Operações de Crédito Externas	0,0	0,0	0,0	0,0	0,0	0,0	0,0
Mobiliária para Refinanciamento da Dívida	0,0	0,0	0,0	0,0	0,0	0,0	0,0
Contratual para Refinanciamento da Dívida	0,0	0,0	0,0	0,0	0,0	0,0	0,0
SUBTOTAL COM REFINANCIAMENTO (V) = (III+IV)	150.783.650,0	150.783.650,0	45.258.558,7	30,0	199.680.905,7	132,4	-48.897.255,7
DEFICIT							0,0
TOTAL (VII) = (V+VI)	150.783.650,0	150.783.650,0	45.258.558,7	30,0	199.680.905,7	132,4	-48.897.255,7
SALDO DE EXERCÍCIOS ANTERIORES (p/ Créditos adicionais)							0,0
Superávit Financeiro							0,0
Reabertura de Créditos Adicionais							0,0
Recursos Arrecadados em Exercícios Anteriores - RPR							0,0
CRÉDITOS DE CONTABILIDADE							0,0
CRÉDITOS DE CONTABILIDADE							0,0



 Rosalia Maria Santos do Vale Liliane Maria Padua Vieira Xavier
 CRC-CE 009715/D-7 TRJ Matricula 12609-8


 Paulo Roberto Pinheiro Pinto
 Controlador Geral
 CRC RJ 13.0044/O-0
 Matricula 18180-3

RECEITAS INTRA-ORÇAMENTÁRIAS	PREVISÃO INICIAL	PREVISÃO ATUALIZADA (a)	RECEITAS REALIZADAS				SALDO A REALIZAR (a-c)
			No Bimestre (b)	% (b/a)	Até 12/2021 (c)	% (c/a)	
RECEITAS CORRENTES	6.320.000,0	6.320.000,0	2.456.342,4	38,9	10.516.332,0	166,4	-4.196.332,0
Impostos	0,0	0,0	0,0	0,0	0,0	0,0	0,0
Taxas	0,0	0,0	0,0	0,0	0,0	0,0	0,0
Contribuição de Melhoria	0,0	0,0	0,0	0,0	0,0	0,0	0,0
CONTRIBUIÇÕES	3.600.000,0	3.600.000,0	2.272.837,3	63,1	8.475.909,6	235,4	-4.875.909,6
Contribuições Sociais	3.600.000,0	3.600.000,0	2.272.837,3	63,1	8.475.909,6	235,4	-4.875.909,6
Contribuições Econômicas	0,0	0,0	0,0	0,0	0,0	0,0	0,0
Contr. Custeio do Serv. de Ilum. Publ.	0,0	0,0	0,0	0,0	0,0	0,0	0,0
RECEITA PATRIMONIAL	0,0	0,0	0,0	0,0	0,0	0,0	0,0
Exploração do Patrimônio Imobiliário do Estado	0,0	0,0	0,0	0,0	0,0	0,0	0,0
Valores Mobiliários	0,0	0,0	0,0	0,0	0,0	0,0	0,0
Demais Receitas Patrimoniais	0,0	0,0	0,0	0,0	0,0	0,0	0,0
RECEITA INDUSTRIAL	0,0	0,0	0,0	0,0	0,0	0,0	0,0
RECEITA DE SERVIÇOS	0,0	0,0	0,0	0,0	0,0	0,0	0,0
Serviços Adm. e Comerciais Gerais	0,0	0,0	0,0	0,0	0,0	0,0	0,0
Serviços Ref. à Navegação e ao Transporte	0,0	0,0	0,0	0,0	0,0	0,0	0,0
Outros Serviços	0,0	0,0	0,0	0,0	0,0	0,0	0,0
OUTRAS RECEITAS CORRENTES	2.720.000,0	2.720.000,0	183.505,1	6,7	2.040.422,4	75,0	679.577,6
Multas Adm., Contratuais e Judiciais	0,0	0,0	0,0	0,0	0,0	0,0	0,0
Indenizações, Restituições e Ressarcimentos	0,0	0,0	0,0	0,0	0,0	0,0	0,0
Demais Receitas Correntes	2.720.000,0	2.720.000,0	183.505,1	6,7	2.040.422,4	75,0	679.577,6
RECEITAS DE CAPITAL	0,0	0,0	0,0	0,0	0,0	0,0	0,0
ALIENAÇÃO DE BENS	0,0	0,0	0,0	0,0	0,0	0,0	0,0
Alienação de Bens Móveis	0,0	0,0	0,0	0,0	0,0	0,0	0,0
Alienação de Bens Imóveis	0,0	0,0	0,0	0,0	0,0	0,0	0,0
Alienação de Bens Intangíveis	0,0	0,0	0,0	0,0	0,0	0,0	0,0
AMORTIZAÇÃO DE EMPRÉSTIMOS	0,0	0,0	0,0	0,0	0,0	0,0	0,0
OUTRAS RECEITAS DE CAPITAL	0,0	0,0	0,0	0,0	0,0	0,0	0,0
Integralização do Capital Social	0,0	0,0	0,0	0,0	0,0	0,0	0,0
Demais Receitas de Capital	0,0	0,0	0,0	0,0	0,0	0,0	0,0
TOTAL	6.320.000,0	6.320.000,0	2.456.342,4	38,9	10.516.332,0	166,4	-4.196.332,0

Fonte : SECRETARIA MUNICIPAL DE FAZENDA

Continua (2/3)

Paulo Roberto Pinheiro Pinto
PREFEITO

Rosalina Maria Santos do Vale
Chefe Geral da Contabilidade
CRC-CE 005715/0-7 TRJ

Liliane Maria Padilha Vieira Xavier
Secretária Municipal de Fazenda
Matricula 12609-8

Hermes José da Silveira Machado
Controlador Geral
CRC RJ 13.0044/O-0
Matricula 18180-3

MUNICÍPIO DE SANTO ANTONIO DE PADUA - PODER EXECUTIVO
 RELATÓRIO DE GESTÃO FISCAL
DEMONSTRATIVO DA DESPESA COM PESSOAL
 ORÇAMENTOS FISCAL E DA SEGURIDADE SOCIAL - PERÍODO DE REFERÊNCIA : 3º Quadrimestre / 2021

R\$ 1.00

DESPESA COM PESSOAL

	LÍQUIDAS												MÓDULOS EM R\$ MIL PROCESSADOS	
	Jan/2021	Fev/2021	Mar/2021	Abr/2021	Mai/2021	Jun/2021	Jul/2021	Ago/2021	Sep/2021	Out/2021	Nov/2021	Dez/2021		12 Meses
DESPESA BRUTA COM PESSOAL (I)	5.499.279,74	5.470.445,12	5.973.543,75	6.457.601,84	6.010.596,43	6.131.790,46	5.615.902,56	6.079.043,79	6.598.580,26	6.124.996,73	5.369.091,46	14.354.506,58	79.142.345,46	-16.541,88
Pessoal Ativo	4.492.017,61	4.409.712,96	4.945.645,88	5.427.841,39	5.106.643,45	5.048.740,74	4.500.371,91	4.972.828,65	5.455.708,32	4.947.169,58	4.170.669,12	11.810.672,85	66.500.980,51	-16.541,88
Vencimentos, Vantagens e Outras Despesas Variáveis	3.908.540,16	4.227.319,07	4.296.056,38	4.271.775,99	4.133.356,12	4.116.188,97	4.315.846,38	4.296.775,88	4.128.664,14	4.271.317,97	4.179.314,75	11.033.371,59	51.556.271,13	-6.674,01
Obrigações Patronais	577.537,45	882.393,79	649.589,50	1.149.665,40	681.147,32	702.630,77	941.522,72	677.097,85	1.317.024,98	676.031,61	31.514,97	2.079.395,26	8.974.639,02	102,13
Benefícios Previdenciários	0,00	0,00	0,00	0,00	0,00	0,00	0,00	0,00	0,00	0,00	0,00	0,00	0,00	0,00
Pessoal Inativo e Previdência	1.007.262,13	1.060.732,16	1.027.897,87	1.030.760,45	1.013.953,02	1.085.046,72	1.105.530,65	1.005.218,14	1.142.886,04	1.177.825,15	1.198.227,74	1.241.831,73	11.344.415,31	0,00
Aposentadorias, Reservas e Relembranças	896.161,55	920.964,20	924.832,84	911.310,00	923.351,34	927.179,29	971.427,08	965.989,79	1.005.313,11	1.031.643,54	1.062.486,57	1.001.020,21	11.018.669,63	0,00
Pensões	109.840,58	101.768,06	103.065,03	118.653,44	110.595,68	166.906,33	183.642,86	139.228,95	137.571,93	140.181,61	115.806,17	140.813,52	1.565.825,68	0,00
Outros Benefícios Previdenciários	0,00	0,00	0,00	0,00	0,00	0,00	0,00	0,00	0,00	0,00	0,00	0,00	0,00	0,00
Outras Despesas Pessoal Docentes Contábeis Técnicos (art.18, §1º LRF)	0,00	0,00	0,00	0,00	0,00	0,00	0,00	0,00	0,00	0,00	0,00	0,00	0,00	0,00
Despesa com Pessoal Não Executada Orçamentariamente	0,00	0,00	0,00	0,00	0,00	0,00	0,00	0,00	0,00	0,00	0,00	0,00	0,00	0,00
Despesas não Computadas (art. 19, § 1º da LRF) (II)	992.836,46	1.044.736,44	1.027.898,41	1.030.316,32	1.016.951,34	1.120.034,66	1.206.537,63	1.255.601,42	1.245.212,16	1.313.525,42	1.105.043,71	1.711.469,25	14.360.394,63	119,36
Indenizações por Demissão e Incentivos a Demissão Voluntária	3.148,52	18.639,57	11.548,99	14.740,26	31.613,71	32.446,33	113.94,08	944.970,01	111.814,23	151.400,66	27.479,86	491.716,30	1.206.479,59	115,26
Decorrentes de Decisão Judicial	0,00	0,00	0,00	0,00	0,00	0,00	0,00	0,00	0,00	0,00	0,00	0,00	0,00	0,00
Despesas de Exercícios Anteriores	0,00	0,00	0,00	0,00	0,00	0,00	0,00	0,00	0,00	0,00	0,00	0,00	0,00	0,00
Inativos e Pensionistas com Recursos Vinculados	989.687,94	1.046.076,87	1.033.242,48	1.035.595,06	1.013.297,63	1.068.386,33	1.093.443,56	1.090.633,33	1.26.327,97	1.361.974,81	1.183.563,35	1.225.732,95	13.053.995,24	0,00
DESPESA LÍQUIDA COM PESSOAL (III) = (I) - (II)	4.506.443,28	4.469.732,88	4.945.645,88	5.427.336,52	4.902.343,31	5.048.953,80	4.409.182,93	4.833.263,97	5.151.317,20	4.881.469,26	4.064.049,25	12.617.011,11	66.384.944,63	-17.647,74
APURAÇÃO DO CUMPRIMENTO DO LIMITE LEGAL													VALOR	% SOBRE A RCL AJUSTADA
RECEITA CORRENTE LÍQUIDA - RCL (IV)													183.249.334,00	99,86%
(+) Transferências Obrigatórias da União relativas às emendas individuais (art. 166-A § 1º da CF) (V)													252.294,52	
(-) Transferências Obrigatórias da União relativas às emendas de bancada (art. 166, § 16 da CF) (VI)													0,00	
RECEITA CORRENTE LÍQUIDA AJUSTADA (VII) = (IV - V - VI)													182.997.039,48	35,69%
DESPESA TOTAL COM PESSOAL - DTP (VIII) = (III + IIIb)													65.307.293,39	54,00%
LIMITE MÁXIMO (IX) (Inclui I, II e III, art. 20 da LRF)													98.818.401,32	
LIMITE PRUDENCIAL (X) = (0,95 x IX) (parágrafo único do art. 22 da LRF)													93.877.481,25	51,30%
LIMITE DE ALERTA (XI) = (0,90 x IX) (inciso II do §1º do art. 59 da LRF)													88.936.561,19	48,60%

Fonte : SECRETARIA MUNICIPAL DE FAZENDA

Nota :
 - Nos demonstrativos elaborados no 1º e no 2º quadrimestre de cada exercício, os valores de restos a pagar não processados inscritos em 31 de dezembro do exercício anterior continuaram a ser informados nesse campo. Esses valores não sofrem alteração por e somente no caso de cancelamento podem ser excluídos.

Rosalita Maria Santos do Vale
 Chefe Geral da Contabilidade
 CRC-CE 009715/0-7 TRJ

Liliane Maria Padilha Vieira Xavier
 Secretária Municipal de Fazenda
 Matricula 12609-8

Hermes Josefa Silveira Machado
 Controlador Geral
 CRC RJ 1.1.0044/O-0
 Matricula 19180-3

CHEFE DO PODER EXECUTIVO: PAULO ROBERTO PINHEIRO PINTO
 RESPONSÁVEL PELO CONTROLE INTERNO: HERMES JOSÉ DA SILVEIRA MACHADO
 RESPONSÁVEL PELA ADMINISTRAÇÃO FINANCEIRA: LILIANE MARIA PADILHA VIEIRA
 SIGEIS - Versão 2020

DATA DE EMISSÃO DO RELATÓRIO: 20/12/2021

MUNICÍPIO DE SANTO ANTONIO DE PADUA - PODER EXECUTIVO
 RELATÓRIO DE GESTÃO FISCAL
DEMONSTRATIVO DA DESPESA COM PESSOAL
 ORÇAMENTOS FISCAL E DA SEGURIDADE SOCIAL - PERÍODO DE REFERÊNCIA : 3º Quadrimestre / 2021

RGF - ANEXO 1

RS 1,00


DEMONSTRATIVO DE AJUSTES DE DESPESAS DEVIDAS E NÃO PAGAS		DESDOBRAMENTO/AJUSTES DO EXERCÍCIO DE 2020												
DESPESA COM PESSOAL														
REGISTRO PATRIMONIAL		Jan/2021	Fev/2021	Mar/2021	Abr/2021	Mai/2021	Jun/2021	Jul/2021	Ago/2021	Set/2021	Out/2021	Nov/2021	Dez/2021	DM-12Meses
Diferença patrimonial com o RPPS não pagos (Lei Complementar nº 173/2020)		0,00	0,00	0,00	0,00	0,00	0,00	0,00	0,00	0,00	0,00	0,00	0,00	0,00
Anulação Divrg patrimonial com o RPPS não pagos (Lei Complementar nº 173/2020)		0,00	0,00	0,00	0,00	0,00	0,00	0,00	0,00	0,00	0,00	0,00	0,00	0,00

DESPESA COM PESSOAL NÃO EXECUTADA ORÇAMENTARIAMENTE													
Mês/Ano	Tipo de Registro	Valor bruto da despesa com pessoal (a)			Valor das deduções (b)			Valor Considerado (c) = (a) - (b)			Referência do Fato Gerador		
		,00			,00			,00					
Total não Executado		,00			,00			,00					


 Rosalia Maria Santos do Vale
 Chefe Geral da Contabilidade
 CRC-CE 005715/0-7 TR4


 Liliane Maria Padilha Vieira Xavier
 Secretária Municipal de Fazenda
 Matrícula 12609-8.


 Hermes de Jesus da Silveira Machado
 Controlador Geral
 CRC RJ 13.0044/G-0
 Matrícula 28180-3


 Paulo Roberto Pinheiro Pinto
 Prefeito

MUNICÍPIO DE SANTO ANTONIO DE PADUA
RELATÓRIO RESUMIDO DA EXECUÇÃO ORÇAMENTÁRIA
DEMONSTRATIVO DAS RECEITAS E DESPESAS PREVIDENCIÁRIAS DO REGIME PRÓPRIO DOS SERVIDORES PÚBLICOS
ORÇAMENTO DA SEGURIDADE SOCIAL
PERÍODO DE REFERÊNCIA : 6º Bimestre / 2021

LRF, art 53, Inciso II - Anexo 4

RS 1,00

FUNDO EM CAPITALIZAÇÃO (Plano Previdenciário)

RECEITAS PREVIDENCIÁRIAS - FUNDO EM CAPITALIZAÇÃO - RPPS	PREVISÃO INICIAL	PREVISÃO ATUALIZADA	RECEITAS REALIZADAS	
			Até 6º Bim/2021	Até 6º Bim/2020
RECEITAS CORRENTES (I)	12.790.446,0	12.790.446,0	16.955.904,9	9.112.266,1
Receitas de Contribuições dos Segurados	4.113.000,0	4.113.000,0	5.915.239,4	4.095.946,8
Civil	4.113.000,0	4.113.000,0	5.915.239,4	4.095.946,8
Ativo	4.104.000,0	4.104.000,0	5.912.029,2	4.092.855,1
Inativo	6.000,0	6.000,0	0,0	0,0
Pensionista	3.000,0	3.000,0	3.210,2	3.081,7
Militar	0,0	0,0	0,0	0,0
Ativo	0,0	0,0	0,0	0,0
Inativo	0,0	0,0	0,0	0,0
Pensionista	0,0	0,0	0,0	0,0
Receitas de Contribuições Patronais	3.600.000,0	3.600.000,0	6.467.348,0	2.930.126,5
Civil	3.600.000,0	3.600.000,0	6.467.348,0	2.930.126,5
Ativo	3.600.000,0	3.600.000,0	6.467.348,0	2.930.126,5
Inativo	0,0	0,0	0,0	0,0
Pensionista	0,0	0,0	0,0	0,0
Militar	0,0	0,0	0,0	0,0
Ativo	0,0	0,0	0,0	0,0
Inativo	0,0	0,0	0,0	0,0
Pensionista	0,0	0,0	0,0	0,0
Receita Patrimonial	4.404.650,0	4.404.650,0	1.620.256,4	2.023.227,4
Receitas Imobiliárias	0,0	0,0	0,0	0,0
Receitas de Valores Mobiliários	4.404.650,0	4.404.650,0	1.620.256,4	2.023.227,4
Outras Receitas Patrimoniais	0,0	0,0	0,0	0,0
Receita de Serviços	0,0	0,0	0,0	0,0
Outras Receitas Correntes	672.796,0	672.796,0	953.062,1	62.965,4
Compensação Previdenciária do RGPS para o RPPS	0,0	0,0	0,0	0,0
Aportes Periódicos para Amortização do Déficit Atual do RPPS (II)	0,0	0,0	0,0	0,0
Demais Receitas Correntes	672.796,0	672.796,0	953.062,1	62.965,4
RECEITAS DE CAPITAL (III)	39.204,0	39.204,0	0,0	0,0
Alienação de Bens, Direitos e Ativos	39.204,0	39.204,0	0,0	0,0
Amortização de Empréstimos	0,0	0,0	0,0	0,0
Outras Receitas de Capital	0,0	0,0	0,0	0,0
TOTAL DAS RECEITAS FUNDO DE CAPITALIZAÇÃO - RPPS (IV) = (I + III - II)	12.829.650,0	12.829.650,0	16.955.904,9	9.112.266,1

DESPESAS PREVIDENCIÁRIAS - RPPS (FUNDO EM CAPITALIZAÇÃO)	DOTAÇÃO INICIAL	DOTAÇÃO ATUALIZADA	DESPESAS EMPENHADAS		DESPESAS LIQUIDADAS		INSCRITAS EM RESTOS A PAGAR NÃO PROCESSADOS	
			6º Bim/2021	Até o 6º Bim/2020	6º Bim/2021	Até o 6º Bim/2020	EM 6º Bim/2021	EM 6º Bim/2020
Benefícios - Civil	10.245.900,0	10.579.140,8	11.963.281,9	11.232.404,8	11.963.281,9	11.232.404,8	0,0	0,0
Aposentadorias	9.109.800,0	12.136.680,0	10.712.519,8	10.069.567,0	10.712.519,8	10.069.567,0	0,0	0,0
Pensões	1.136.100,0	1.442.460,8	1.250.692,1	1.162.837,8	1.250.692,1	1.162.837,8	0,0	0,0
Outros Benefícios Previdenciários	0,0	0,0	0,0	0,0	0,0	0,0	0,0	0,0
Benefícios - Militar	0,0	0,0	0,0	0,0	0,0	0,0	0,0	0,0
Reformas	0,0	0,0	0,0	0,0	0,0	0,0	0,0	0,0
Pensões	0,0	0,0	0,0	0,0	0,0	0,0	0,0	0,0
Outros Benefícios Previdenciários	0,0	0,0	0,0	0,0	0,0	0,0	0,0	0,0
Outras Despesas Previdenciárias	0,0	0,0	0,0	0,0	0,0	0,0	0,0	0,0
Compensação Previdenciária do RPPS para o RGPS	0,0	0,0	0,0	0,0	0,0	0,0	0,0	0,0
Demais despesas Previdenciárias	0,0	0,0	0,0	0,0	0,0	0,0	0,0	0,0
TOTAL DAS DESPESAS FUNDO EM CAPITALIZAÇÃO RPPS (V)	10.245.900,0	10.579.140,8	11.963.281,9	11.232.404,8	11.963.281,9	11.232.404,8	0,0	0,0
RESULTADO FUNDO EM CAPITALIZAÇÃO (VI) = (IV - V)	2.583.750,0	-749.496,8	4.992.023,0	-2.120.136,7	4.992.023,0	-2.120.136,7	0,0	0,0

RECURSOS RPPS ARRECADADOS EM EXERCÍCIOS ANTERIORES	PREVISÃO ORÇAMENTÁRIA
VALOR	0,0

RESERVA ORÇAMENTÁRIA DO RPPS	PREVISÃO ORÇAMENTÁRIA
VALOR	0,0

APORTES DE RECURSOS PARA O FUNDO EM CAPITALIZAÇÃO DO RPPS	APORTES REALIZADAS
Plano de Amortização - Contribuição Patronal Suplementar	0,0
Plano de Amortização - Aporte Periódico de Valores Predefinidos	0,0
Outros Aportes RPPS	0,0
Recursos para Cobertura de Déficit Financeiro	0,0

BENS E DIREITOS DO RPPS (FUNDO EM CAPITALIZAÇÃO)	PERÍODO DE REFERÊNCIA	
	Até 6º Bim/2021	Até 6º Bim/2020
Caixa e Equivalentes de Caixa	31.951,4	44.755,6
Investimentos e Aplicações	18.540.136,7	16.999.182,8
Outros Bens e Direitos	0,0	0,0
TOTAL DE BENS E DIREITOS DO RPPS	18.572.088,1	17.043.938,4

CHEFE DO PODER EXECUTIVO DO MUNICÍPIO DE SANTO ANTONIO DE PADUA: **HERMES JOSÉ DA SILVA MACIEL**
 RESPONSÁVEL PELA CONTABILIDADE: **ROSÁLIA MARIA SANTOS DO VALE**
 SIGFIS - Versão 2022 Data de Emissão: 05/05/2022 16:14h Anexo 4 do RREO

MUNICÍPIO DE SANTO ANTONIO DE PADUA
RELATÓRIO RESUMIDO DA EXECUÇÃO ORÇAMENTÁRIA
DEMONSTRATIVO DAS RECEITAS E DESPESAS PREVIDENCIÁRIAS DO REGIME PRÓPRIO DOS SERVIDORES PÚBLICOS
ORÇAMENTO DA SEGURIDADE SOCIAL
PERÍODO DE REFERÊNCIA : 6º Bimestre / 2021

LRF, art 53, inciso II - Anexo 4

R\$ 1,00

FUNDO EM REPARTIÇÃO (Plano Financeiro)

RECEITAS PREVIDENCIÁRIAS FUNDO EM REPARTIÇÃO - RPPS	PREVISÃO INICIAL	PREVISÃO ATUALIZADA	RECEITAS REALIZADAS	
			Até 6º Bim/2021	Até 6º Bim/2020
RECEITAS CORRENTES (VII)	0,0	0,0	0,0	0,0
Receitas de Contribuições dos Segurados	0,0	0,0	0,0	0,0
Civil	0,0	0,0	0,0	0,0
Ativo	0,0	0,0	0,0	0,0
Inativo	0,0	0,0	0,0	0,0
Pensionista	0,0	0,0	0,0	0,0
Militar	0,0	0,0	0,0	0,0
Ativo	0,0	0,0	0,0	0,0
Inativo	0,0	0,0	0,0	0,0
Pensionista	0,0	0,0	0,0	0,0
Receitas de Contribuições Patronais	0,0	0,0	0,0	0,0
Civil	0,0	0,0	0,0	0,0
Ativo	0,0	0,0	0,0	0,0
Inativo	0,0	0,0	0,0	0,0
Pensionista	0,0	0,0	0,0	0,0
Militar	0,0	0,0	0,0	0,0
Ativo	0,0	0,0	0,0	0,0
Inativo	0,0	0,0	0,0	0,0
Pensionista	0,0	0,0	0,0	0,0
Receita Patrimonial	0,0	0,0	0,0	0,0
Receitas Imobiliárias	0,0	0,0	0,0	0,0
Receitas de Valores Mobiliários	0,0	0,0	0,0	0,0
Outras Receitas Patrimoniais	0,0	0,0	0,0	0,0
Receita de Serviços	0,0	0,0	0,0	0,0
Outras Receitas Correntes	0,0	0,0	0,0	0,0
Compensação Previdenciária do RGPS para o RPPS	0,0	0,0	0,0	0,0
Demais Receitas Correntes	0,0	0,0	0,0	0,0
RECEITAS DE CAPITAL (VIII)	0,0	0,0	0,0	0,0
Alienação de Bens, Direitos e Ativos	0,0	0,0	0,0	0,0
Amortização de Empréstimos	0,0	0,0	0,0	0,0
Outras Receitas de Capital	0,0	0,0	0,0	0,0
TOTAL DAS RECEITAS FUNDO EM REPARTIÇÃO RPPS (IX) = (VII + VIII)	0,0	0,0	0,0	0,0

DESPESAS FUNDO EM REPARTIÇÃO - RPPS	DOTAÇÃO INICIAL	DOTAÇÃO ATUALIZADA	DESPESAS EMPENHADAS		DESPESAS LIQUIDADAS		INSCRITAS EM RESTOS A PAGAR NÃO PROCESSADOS	
			6º Bim/2021	6º Bim/2020	6º Bim/2021	6º Bim/2020	EM 6º Bim/2021	EM 6º Bim/2020
Benefícios - Civil	0,0	0,0	0,0	0,0	0,0	0,0	0,0	0,0
Aposentadorias	0,0	0,0	0,0	0,0	0,0	0,0	0,0	0,0
Pensões	0,0	0,0	0,0	0,0	0,0	0,0	0,0	0,0
Outros Benefícios Previdenciários	0,0	0,0	0,0	0,0	0,0	0,0	0,0	0,0
Benefícios - Militar	0,0	0,0	0,0	0,0	0,0	0,0	0,0	0,0
Reformas	0,0	0,0	0,0	0,0	0,0	0,0	0,0	0,0
Pensões	0,0	0,0	0,0	0,0	0,0	0,0	0,0	0,0
Outros Benefícios Previdenciários	0,0	0,0	0,0	0,0	0,0	0,0	0,0	0,0
Outras Despesas Previdenciárias	0,0	0,0	0,0	0,0	0,0	0,0	0,0	0,0
Compensação Previdenciária do RPPS para o RGPS	0,0	0,0	0,0	0,0	0,0	0,0	0,0	0,0
Demais despesas Previdenciárias	0,0	0,0	0,0	0,0	0,0	0,0	0,0	0,0
TOTAL DAS DESPESAS FUNDO EM REPARTIÇÃO RPPS (X)	0,0	0,0	0,0	0,0	0,0	0,0	0,0	0,0
RESULTADO FUNDO EM REPARTIÇÃO RPPS (XI) = (IX - X)	0,0	0,0	0,0	0,0	0,0	0,0	0,0	0,0

APORTES DE RECURSOS PARA O FUNDO EM REPARTIÇÃO DO RPPS	APORTES REALIZADAS
Recursos para Cobertura de Insuficiências Financeiras	0,0
Recursos para Formação de Reserva	0,0

RECEITAS DA ADMINISTRAÇÃO - RPPS	PREVISÃO INICIAL	PREVISÃO ATUALIZADA	RECEITAS REALIZADAS	
			Até 6º Bim/2021	Até 6º Bim/2020
Receitas Correntes	0,0	0,0	0,0	0,0
Total das Receitas da Administração RPPS (XII)	0,0	0,0	0,0	0,0

DESPESAS DA ADMINISTRAÇÃO - RPPS	DOTAÇÃO INICIAL	DOTAÇÃO ATUALIZADA	DESPESAS EMPENHADAS		DESPESAS LIQUIDADAS		INSCRITAS EM RESTOS A PAGAR NÃO PROCESSADOS	
			6º Bim/2021	6º Bim/2020	6º Bim/2021	6º Bim/2020	EM 6º Bim/2021	EM 6º Bim/2020
Despesas Correntes (XIII)	858.770,0	868.770,0	702.589,1	787.070,2	671.608,5	787.070,2	25.520,8	0,0
Despesas de Capital (XIV)	23.100,0	23.100,0	6.096,7	6.900,2	6.895,7	6.300,2	799,0	0,0
Total das Despesas da Administração RPPS (XV)=(XIII+XIV)	881.870,0	891.870,0	708.685,8	793.970,4	678.504,2	793.370,4	26.319,8	0,0
Resultado da Administração RPPS (XVI)=(XII-XV)	-881.870,0	-891.870,0	-708.685,8	-793.970,4	-678.504,2	-793.370,4	-26.319,8	0,0

Rosalia Maria Santos do Vale
 Chefe do Poder Executivo
 Responsável pela Contabilidade Social
 Matricula 12609-8

Liliane Maria Padilha Vieira Xavier
 Controlador Geral
 Matricula 12609-8

Hermes José da Silveira Machado
 Controlador Geral
 Matricula 12609-8

Paulo Roberto Pinheiro Pinto
 Controlador Geral
 Matricula 12609-8

SIGFIS - Versão 2022
 Data de Emissão: 05/05/2021 16:14h
 Anexo 4 do RREO

MUNICÍPIO DE SANTO ANTONIO DE PADUA
RELATÓRIO RESUMIDO DA EXECUÇÃO ORÇAMENTÁRIA
DEMONSTRATIVO DAS RECEITAS E DESPESAS PREVIDENCIÁRIAS DO REGIME PRÓPRIO DOS SERVIDORES PÚBLICOS
ORÇAMENTO DA SEGURIDADE SOCIAL
PERÍODO DE REFERÊNCIA : 6º Bimestre / 2021

LRF, art 53, inciso II - Anexo 4

R\$ 1,00

BENEFÍCIOS PREVIDENCIÁRIOS MANTIDOS PELO TESOUREO

RECEITAS PREVIDENCIÁRIAS (BENEFÍCIOS MANTIDOS PELO TESOUREO)	PREVISÃO ATUALIZADA (a)	RECEITAS REALIZADAS ATE O BIM (b)
Contribuição do Servidores	0,0	0,0
Demais Receitas Previdenciárias	0,0	0,0
TOTAL DAS RECEITAS (BENEFÍCIOS MANTIDOS PELO TESOUREO) (XVII)	0,0	0,0

DESPESAS PREVIDENCIÁRIAS (BENEFÍCIOS MANTIDOS PELO TESOUREO)	DOTAÇÃO ATUALIZADA (c)	DESPESAS EMPENHADAS Até o Bimestre (d)	DESPESAS LIQUIDADAS Até o Bimestre (e)	DESPESAS PAGAS Até o Bimestre (f)	ESCRITAS EM RESTOS A PAGAR NÃO PROCESSADOS Até o Bimestre (g)
Aposentadorias	0,0	0,0	0,0	0,0	0,0
Pensões	190.520,1	190.520,1	190.520,1	190.520,1	0,0
Outras Despesas Previdenciárias	0,0	0,0	0,0	0,0	0,0
TOTAL DAS DESPESAS (BENEFÍCIOS MANTIDOS PELO TESOUREO) (XVIII)	190.520,1	190.520,1	190.520,1	190.520,1	0,0


Rosalia Maria Santos do Vale
Chefe Geral da Contabilidade
CRC-CE 009715/0-7 TRJ


Liliane Maria Padilha Vieira Xavier
Secretária Municipal de Fazenda
Matricula 12609-8


Hermes José de Siqueira Mochado
Controlador Geral
CRC RJ 13.0044/0-0
Matricula 18180-3


Paulo Roberto Pinheiro Pinto
PREFEITO

MUNICÍPIO DE SANTO ANTONIO DE PADUA
RELATÓRIO RESUMIDO DA EXECUÇÃO ORÇAMENTÁRIA
DEMONSTRATIVO DA EXECUÇÃO DAS DESPESAS POR FUNÇÃO / SUBFUNÇÃO
ORÇAMENTOS FISCAL E DA SEGURIDADE SOCIAL
PERÍODO DE REFERÊNCIA : 6º Bimestre / 2021

RREO - Anexo 2 (LRF, Art. 52, inciso II, alínea "c")

R\$1,00

FUNÇÃO / SUBFUNÇÃO	DOTAÇÃO INICIAL	DOTAÇÃO ATUALIZADA (a)	DESPESAS EMPENHADAS		%	SALDO (c) = (a-b)	DESPESAS LIQUIDADAS		%	SALDO (e) = (a-d)	INSCRITAS EM RESTOS A PAGAR NÃO PROC. (f)
			No Bimestre	Até 12/2021 (b)			No Bimestre	Até 12/2021 (d)			
Legislativa	5.155.000,0	5.100.000,0	37.139.557,0	182.408.053,8	95,8	8.675.393,0	44.847.204,0	168.787.614,3	95,5	22.296.832,4	13.621.439,5
Ação Legislativa	4.155.000,0	5.100.000,0	-15.853,5	4.986.010,4	2,6	113.989,6	1.020.917,5	4.986.010,4	2,6	113.989,6	0,0
Administração	10.229.000,0	27.452.203,1	8.280.032,5	26.877.298,4	14,1	574.904,7	9.219.633,0	26.164.702,4	14,8	1.287.440,8	712.536,0
Planejamento e Orçamento	387.580,0	150.133,4	6.700.617,0	1.7.958.442,3	9,8	4.755.051,1	7.335.461,0	17.284.670,8	9,8	849.822,5	314.771,4
Administração Geral	2.501.000,0	3.885.193,3	860.725,0	3.801.734,8	2,0	83.458,5	1.070.232,9	3.702.782,5	2,1	182.410,8	98.952,3
Administração Financeira	216.000,0	153.487,5	44.100,0	152.987,5	0,1	590,0	44.475,0	152.987,5	0,1	590,0	0,0
Controle Interno	192.000,0	145.305,8	0,0	144.296,3	0,1	1.048,5	7.200,3	138.971,2	0,1	8.334,7	5.285,1
Tecnologia da Informação	150.000,0	0,0	0,0	0,0	0,0	0,0	0,0	0,0	0,0	0,0	0,0
Administração de Receitas	261.000,0	276.999,6	0,0	262.243,9	0,1	14.755,7	32.195,3	186.145,2	0,1	30.853,3	16.087,7
Controle Ambiental	1.000,0	5.100,0	0,0	5.100,0	0,0	0,0	0,0	5.100,0	0,0	0,0	0,0
Recuperação de Áreas Degradadas	1.000,0	234.987,5	0,0	234.987,5	0,0	0,0	0,0	34.987,5	0,0	200.000,0	0,0
Recursos Humanos	2.281.700,0	4.526.482,7	697.440,3	4.526.482,7	2,4	0,0	697.440,3	4.526.482,7	2,6	0,0	0,0
Serviço da Divisão Interna	2.588.364,0	2.458.819,7	383.317,6	2.446.143,1	1,3	12.676,6	429.972,8	2.356.053,1	1,3	99.766,5	87.089,9
Segurança Pública	2.229.364,0	2.783.216,7	331.628,0	2.172.095,0	1,1	11.961,7	376.548,8	2.095.959,9	1,2	87.258,8	78.085,1
Administração Geral	369.000,0	275.802,9	51.681,7	274.084,1	0,1	53.424,0	0,0	263.660,2	0,1	12.509,7	10.984,9
Defesa Civil	4.418.240,0	4.344.465,6	665.475,3	4.390.329,6	1,8	954.136,6	853.247,0	3.316.598,8	1,9	1.027.866,8	73.730,2
Assistência Social	4.366.240,0	4.344.465,6	665.475,3	4.390.329,6	1,8	954.136,6	853.247,0	3.316.598,8	1,9	1.027.866,8	73.730,2
Assistência à Criança e ao Adolescente	52.000,0	0,0	0,0	0,0	0,0	0,0	0,0	0,0	0,0	0,0	0,0
Previdência Social	11.137.770,0	14.471.010,0	2.548.476,2	13.817.133,6	7,3	653.877,2	2.607.157,1	13.804.183,6	7,8	666.827,2	12.950,0
Administração Geral	639.370,0	859.370,0	139.175,9	783.218,4	0,4	76.151,6	197.896,8	750.268,4	0,4	89.101,6	12.950,0
Previdência da Regime Estatutário	10.298.400,0	13.631.640,0	2.409.300,3	13.053.915,2	6,9	577.725,6	2.409.300,3	13.053.915,2	7,4	577.725,6	0,0
Saúde	98.332.100,0	57.979.624,7	10.292.986,7	54.418.674,5	28,6	3.560.950,2	12.264.710,3	48.943.737,4	27,7	9.035.887,3	5.474.937,1
Administração Geral	15.202.100,0	18.589.457,4	1.796.118,0	17.746.036,1	9,3	841.521,3	3.473.465,5	16.795.140,3	9,5	1.794.417,1	852.895,8
Ação Básica	1.457.000,0	2.964.382,6	316.665,5	2.699.625,4	1,4	264.829,8	639.932,4	1.980.627,5	1,5	1.157.755,1	893.125,4
Assistência Hospitalar e Ambulatorial	16.997.000,0	32.101.376,7	7.542.900,1	30.603.614,4	16,1	1.497.762,2	7.361.030,8	27.619.085,1	15,6	4.462.291,5	2.984.529,3
Suporte Profissional e Terapêutico	2.051.000,0	2.884.588,4	488.951,1	2.526.888,3	1,3	335.271,0	653.788,9	2.265.654,0	1,3	618.944,4	283.234,3
Vigilância Sanitária	150.000,0	180.000,0	28.079,3	168.467,1	0,1	11.532,9	32.515,8	54.713,5	0,1	65.286,5	73.753,5
Vigilância Epidemiológica	166.000,0	1.028.896,2	120.292,1	451.130,9	0,2	577.758,3	38.863,7	176.233,5	0,1	852.632,7	274.887,4
Alimentação e Nutrição	250.000,0	250.823,5	0,0	248.784,9	0,1	2.038,7	0,0	248.784,9	0,1	44.540,8	12.501,2
Educação	34.472.300,0	40.845.102,7	10.116.877,8	38.538.948,4	20,2	2.106.154,2	11.625.513,4	35.416.315,4	20,0	5.226.787,3	3.120.633,1
Ensino Fundamental	33.832.300,0	32.229.100,5	8.284.136,6	30.618.189,8	16,1	1.620.910,7	8.118.622,0	28.907.800,6	16,4	3.331.298,8	1.770.389,2
Educação Infantil	595.000,0	8.371.002,2	1.891.341,3	7.920.258,7	4,2	450.243,5	1.908.891,4	6.510.514,8	3,7	1.860.487,4	1.410.243,9
Educação de Jovens e Adultos	45.000,0	35.000,0	0,0	0,0	0,0	35.000,0	0,0	0,0	0,0	35.000,0	0,0
Cultura	32.000,0	99.443,5	0,0	67.431,0	0,0	32.011,5	0,0	67.431,0	0,0	32.011,5	0,0
Distrito Cultural	32.000,0	99.443,5	0,0	67.431,0	0,0	32.011,5	0,0	67.431,0	0,0	32.011,5	0,0
Direitos da Cidadania	50.000,0	318,0	98,0	318,0	0,0	0,0	98,0	318,0	0,0	0,0	0,0
Assistência no Idoso	40.000,0	318,0	98,0	318,0	0,0	0,0	98,0	318,0	0,0	0,0	0,0
Urbanismo	26.108.110,0	34.317.409,9	3.779.099,5	33.976.272,6	17,8	341.224,1	6.700.556,9	31.303.998,8	17,7	3.019.501,0	2.672.277,0
Infra-estrutura Urbana	751.000,0	1.637.551,5	230.454,2	1.518.650,5	0,7	318.701,0	113.289,5	296.008,6	0,2	1.341.744,7	1.023.043,7
Serviços Urbanos	29.357.110,0	32.679.948,4	3.548.745,4	32.657.425,3	17,1	22.523,0	6.587.287,4	31.000.192,0	17,5	1.671.756,3	1.648.233,3
Habituação	78.000,0	78.000,0	0,0	0,0	0,0	78.000,0	0,0	0,0	0,0	78.000,0	0,0
Administração Geral	31.000,0	31.000,0	0,0	0,0	0,0	31.000,0	0,0	0,0	0,0	31.000,0	0,0
Infra-estrutura Urbana	31.000,0	31.000,0	0,0	0,0	0,0	31.000,0	0,0	0,0	0,0	31.000,0	0,0
Habituação Urbana	16.000,0	16.000,0	0,0	0,0	0,0	16.000,0	0,0	0,0	0,0	16.000,0	0,0
Gestão Ambiental	34.000,0	10.481,0	10.481,0	10.481,0	0,0	0,0	7.730,0	7.730,0	0,0	2.751,0	2.751,0
Preservação e Conservação Ambiental	34.500,0	10.491,0	10.491,0	10.491,0	0,0	0,0	7.730,0	7.730,0	0,0	2.761,0	2.761,0
Agricultura	2.031.300,0	2.409.037,7	640.559,1	2.355.457,2	1,2	53.580,5	360.843,0	1.787.596,5	1,0	1.787.596,5	587.950,1
Administração Geral	1.871.300,0	2.409.799,4	640.559,1	2.347.218,8	1,2	53.580,5	360.843,0	1.787.596,5	1,0	1.787.596,5	587.950,1
Promoção da Produção Agropecuária	160.000,0	0,0	0,0	0,0	0,0	0,0	0,0	0,0	0,0	0,0	0,0

CHEFE DO PODER EXECUTIVO: PAULO ROBERTO PINHEIRO PINTO
RESPONSÁVEL PELA CONTABILIDADE: ROSALIA MARIA SANTOS DO VALE
SIGFIS - Versão 2022
Data de Emissão: 05/05/2022 16:14h
Anexo II do RREO

Rosalina Maria Santos do Vale
Chefe Geral da Contabilidade
Município de Santo Antônio de Pádua
Matrícula 12609-8
Anexo II do RREO

Paulo Roberto Pinheiro Pinto
Secretaria Municipal de Fazenda
Matrícula 12609-8
Anexo II do RREO

MUNICÍPIO DE SANTO ANTONIO DE PADUA
RELATÓRIO RESUMIDO DA EXECUÇÃO ORÇAMENTÁRIA
DEMONSTRATIVO DA EXECUÇÃO DAS DESPESAS POR FUNÇÃO / SUBFUNÇÃO
ORÇAMENTOS FISCAL E DA SEGURIDADE SOCIAL
PERÍODO DE REFERÊNCIA : 6º Bimestre / 2021

RREO - Anexo 2 (LRF, Art. 52, inciso II, alínea "c")

R\$ 1,00

FUNÇÃO / SUBFUNÇÃO	DOTAÇÃO INICIAL	DOTAÇÃO ATUALIZADA (a)	DESPESAS EMPENHADAS			SALDO (c) = (a-b)	DESPESAS LIQUIDADAS			SALDO (e) = (a-d)	INSCRITAS EM RESTOS A PAGAR NÃO PROC. (f)
			No Bimestre	Até 12/2021 (b)	%		No Bimestre	Até 12/2021 (d)	%		
Indústria	5.000,0	75.000,0	15.000,0	67.500,0	0,0	15.000,0	67.500,0	0,0	7.500,0	0,0	0,0
Mineração	5.000,0	75.000,0	15.000,0	67.500,0	0,0	15.000,0	67.500,0	0,0	7.500,0	0,0	0,0
Comércio e Serviços	12.000,0	7.850,0	350,0	6.350,0	0,0	1.500,0	5.300,0	0,0	2.550,0	0,0	1.050,0
Promoção Cultural	12.000,0	7.850,0	350,0	6.350,0	0,0	1.500,0	5.300,0	0,0	2.550,0	0,0	1.050,0
Desporto e Lazer	980.000,0	1.635.581,2	282.926,7	1.450.654,4	0,8	184.887,8	336.525,8	0,3	575.168,9	0,3	1.060.412,3
Desporto Comunitário	162.000,0	1.232.942,6	59.223,4	1.196.380,5	0,6	36.582,3	197.808,5	0,2	402.869,7	0,2	830.073,0
Lazer	798.000,0	402.638,6	203.703,3	284.313,0	0,1	148.325,7	138.715,5	0,1	172.299,2	0,1	230.339,3
Reserva de Contingência	3.006.880,0	0,0	0,0	0,0	0,0	0,0	0,0	0,0	0,0	0,0	0,0
Reserva de Contingência	3.006.880,0	0,0	0,0	0,0	0,0	0,0	0,0	0,0	0,0	0,0	0,0
DESPESAS (INTRA-ORÇAMENTARIAS)	6.103.000,0	8.029.816,3	1.536.483,0	6.654.067,4	4,2	41.748,8	1.652.607,6	0,0	8.016.088,0	4,5	79.728,3
TOTAL (III) = (I + II)	150.783.650,0	199.180.263,1	38.678.050,0	190.463.121,3	100,00	8.712.141,8	46.499.811,5	100,00	22.378.550,7	13,658	418,9

FUNÇÃO / SUBFUNÇÃO	DOTAÇÃO INICIAL	DOTAÇÃO ATUALIZADA (a)	DESPESAS EMPENHADAS			SALDO (c) = (a-b)	DESPESAS LIQUIDADAS			SALDO (e) = (a-d)	INSCRITAS EM RESTOS A PAGAR NÃO PROC. (f)
			No Bimestre	Até 12/2021 (b)	%		No Bimestre	Até 12/2021 (d)	%		
DESPESAS (INTRA-ORÇAMENTARIAS)	6.103.000,0	8.029.816,3	1.536.483,0	6.654.067,4	4,2	41.748,8	1.652.607,6	0,0	79.728,3	37,979,4	
Legislativa	35.000,0	40.000,0	5.500,6	35.500,6	0,0	4.499,4	5.640,6	0,0	4.499,4	0,0	
Ação Legislativa	35.000,0	40.000,0	5.500,6	35.500,6	0,0	4.499,4	5.640,6	0,0	4.499,4	0,0	
Administração:	675.000,0	971.499,5	153.257,8	971.499,5	0,5	0,0	153.257,8	0,5	0,0	0,0	
Administração Geral	675.000,0	971.499,5	153.257,8	971.499,5	0,5	0,0	153.257,8	0,5	0,0	0,0	
Assistência Social	54.000,0	82.782,3	11.601,1	82.541,3	0,0	241,0	11.601,1	0,0	241,0	0,0	
Administração Geral	54.000,0	82.782,3	11.601,1	82.541,3	0,0	241,0	11.601,1	0,0	241,0	0,0	
Saúde	3.420.000,0	3.167.500,0	228.930,0	3.156.372,7	1,7	11.127,3	344.896,5	1,8	49.106,7	37,979,4	
Administração Geral	700.000,0	1.089.000,0	79.275,8	1.078.275,6	0,6	10.724,4	161.391,4	0,6	10.724,4	0,0	
Assistência Hospitalar e Ambulatorial	2.720.000,0	2.078.500,0	149.654,4	2.078.697,2	1,1	402,8	183.505,1	1,2	38.382,3	37,979,4	
Educação	1.919.000,0	3.834.034,5	1.137.203,5	3.808.153,4	2,0	25.081,2	1.137.203,5	2,2	25.081,2	0,0	
Estrutura Fundamental	1.919.000,0	3.834.034,5	1.137.203,5	3.808.153,4	2,0	25.081,2	1.137.203,5	2,2	25.081,2	0,0	
Educação Infantil	4.000,0	4.000,0	0,0	0,0	0,0	4.000,0	0,0	0,0	4.000,0	0,0	

Rosalia Maria Santos do Vale
Chefe Geral da Contabilidade
CRC-CL 005715/0-7 TRJ

Liliane Maria Pereira Vieira Xavier
Secretaria Municipal de Fazenda
Matricula 12609-8

Hermes Siqueira
Controlador
CRC RJ 13.004.4-9
Matricula 18110-9

Paulo Roberto Pinheiro Pinto
Chefe de Departamento

MUNICÍPIO DE SANTO ANTONIO DE PADUA
RELATÓRIO RESUMIDO DA EXECUÇÃO ORÇAMENTÁRIA
DEMONSTRATIVO DA EXECUÇÃO DAS DESPESAS POR FUNÇÃO / SUBFUNÇÃO
ORÇAMENTOS FISCAL E DA SEGURIDADE SOCIAL

PERÍODO DE REFERÊNCIA : 6º Bimestre / 2021

RREO - Anexo 2 (LRF, Art. 52, Inciso II, alínea "c")

FUNÇÃO / SUBFUNÇÃO	DOTAÇÃO INICIAL	DOTAÇÃO ATUALIZADA (a)	DESPESAS EMPENHADAS		SALDO (c) = (a-b)	DESPESAS LIQUIDADAS		SALDO (e) = (a-d)	INSCRITAS EM RESTOS A PAGAR NÃO PROC. (f)		
			No Bimestre	Ano 12/2021 (b)		% (b/total b)	No Bimestre			Ano 12/2021 (d)	% (d/total d)
			R\$1,00								

FONTE:
 Nota : Durante o Exercício, somente as despesas liquidadas são consideradas executadas. No encerramento do exercício, as despesas não liquidadas inscritas em restos a pagar não processados são também consideradas executadas. Dessa forma, para maior transparência, as despesas executadas estão segregadas em:

- a) Despesas liquidadas, consideradas aquelas em que houve a entrega do material ou serviço, nos termos do art. 63 da Lei 4.320/64.
- b) Despesas empenhadas mas não liquidadas, inscritas em Restos a pagar não processados, consideradas liquidadas no encerramento do exercício, por força do art.35, inciso II da Lei 4.320/64.

Rosalia Maria Santos do Vale
 Chefe Geral de Contabilidade
 CRC-CE 0057715/0-7 TRJ

Liliane Maria Padilha - Silva Xavier
 Secretária Municipal de Fazenda
 Matrícula 12609-8

Hermes dos Santos Oliveira Machado
 Controlador Geral
 CRC RJ 13.0044/O-0
 Matrícula 18180-3

Paulo Roberto Pinheiro Pinto
 PREFEITO

MUNICÍPIO DE SANTO ANTONIO DE PADUA
RELATÓRIO RESUMIDO DA EXECUÇÃO ORÇAMENTÁRIA
DEMONSTRATIVO DAS RECEITAS DE IMPOSTOS E DAS DESPESAS PRÓPRIAS COM SAÚDE
ORÇAMENTOS FISCAL E DA SEGURIDADE SOCIAL
PERÍODO DE REFERÊNCIA : 6º Bimestre / 2021

RECEITAS RESULTANTES DE IMPOSTOS E TRANSFERÊNCIAS CONSTITUCIONAIS E LEGAIS

	PREVISÃO INICIAL	PREVISÃO ATUALIZADA (a)	RECEITAS REALIZADAS		Inscrições em Restos a Pagar não Processados (b)
			Até 6º Bim/2021 (b)	% (b/a) x 100	
RECEITA DE IMPOSTOS LÍQUIDA (I)	13.524.336,0	13.524.336,0	16.919,014,5		128,1
Receita Resultante do Imposto Predial e Territorial - IPTU	5.072.893,0	5.072.893,0	6.057.820,8		119,4
IPTU	4.742.400,0	4.742.400,0	4.619.206,6		97,4
Multa, Juros de Mora, Dívida Ativa e Outros Encargos do IPTU	330.493,0	330.493,0	1.438.614,2		435,3
Receita Resultante do Imposto sobre Transmissão Inter Vivos - ITBI	531.200,0	531.200,0	719.560,5		136,5
ITBI	500.000,0	500.000,0	717.624,0		143,5
Multa, Juros de Mora, Dívida Ativa e Outros Encargos do ITBI	31.200,0	31.200,0	1.936,5		6,2
Receita Resultante do Imposto sobre Serviços de Qualquer Natureza - ISS	2.689.453,0	2.689.453,0	5.947.341,7		221,1
ISS	2.521.504,0	2.521.504,0	5.669.023,3		224,8
Multa, Juros de Mora, Dívida Ativa e Outros Encargos do ISS	167.949,0	167.949,0	278.318,4		165,7
Receita Resultante do Imposto sobre Produtos Industrializados - IPI	5.230.790,0	5.230.790,0	4.194.291,5		80,2
IPI	5.230.790,0	5.230.790,0	4.194.291,5		80,2
Multa, Juros de Mora, Dívida Ativa e Outros Encargos do IPI	0,0	0,0	0,0		0,0
Receita Resultante do Imposto sobre a e Proventos de Qualquer Natureza Rendido na Fonte - IRRF	62.557.931,0	62.557.931,0	71.279.376,1		113,9
IRRF	24.600.000,0	24.600.000,0	28.365.461,5		115,3
Cota-Parte FPM	20.000,0	20.000,0	27.424,3		137,1
Cota-Parte ITR	36.797.931,0	30.797.931,0	37.609.483,1		122,1
Cota-Parte ICMS	5.500.000,0	5.500.000,0	4.154.668,8		75,5
Cota-Parte IPVA	1.500.000,0	1.500.000,0	1.122.340,4		74,8
Cota-Parte IPI-Exportação	140.000,0	140.000,0	0,0		0,0
Compensações Financeiras Provenientes de Impostos e Transferências Constitucionais	140.000,0	140.000,0	0,0		0,0
Desoneração ICMS (LC 87/1996)	140.000,0	140.000,0	0,0		0,0
Outras	0,0	0,0	0,0		0,0
Total das Receitas Resultantes de Impostos e Transferências Constitucionais e Legais (III)=(I)+(II)	76.082.267,0	76.082.267,0	88.198.392,6		115,9

DESPESAS COM AÇÕES E SERVIÇOS PÚBLICOS DE SAÚDE (ASPS) - POR SUBFUNÇÃO E CATEGORIA ECONÔMICA

	DOTAÇÃO INICIAL	DOTAÇÃO ATUALIZADA (c)	DESPESAS EMPENHADAS		DESPESAS LIQUIDADAS		DESPESAS PAGAS		Inscrições em Restos a Pagar não Processados (d)
			Até 6º Bim/2021 (d)	% (d/c) x 100	Até 6º Bim/2021 (e)	% (e/c) x 100	Até 6º Bim/2021 (f)	% (f/c) x 100	
ATENÇÃO BÁSICA (VI)	5.000,0	0,0	0,0	0,0	0,0	0,0	0,0	0,0	0,0
Despesas Correntes	0,0	0,0	0,0	0,0	0,0	0,0	0,0	0,0	0,0
Despesas de Capital	5.000,0	0,0	0,0	0,0	0,0	0,0	0,0	0,0	0,0
ASSISTÊNCIA HOSPITALAR E AMBULATORIAL (VII)	7.437.000,0	4.085.641,9	3.808.821,2	93,6	3.552.031,7	87,4	3.540.605,1	87,1	254.799,5
Despesas Correntes	7.202.000,0	3.977.460,0	3.740.434,5	94,0	3.492.530,0	87,4	3.481.200,4	87,5	247.901,5
Despesas de Capital	235.000,0	108.181,9	66.386,7	75,3	59.491,7	67,5	59.491,7	67,5	6.888,0
SUPORTE FARMACÉUTICO E TERAPÊUTICO (VIII)	71.000,0	168.551,0	168.551,0	100,0	165.551,0	98,2	165.551,0	98,2	3.000,0
Despesas Correntes	71.000,0	168.551,0	168.551,0	100,0	165.551,0	98,2	165.551,0	98,2	3.000,0
Despesas de Capital	0,0	0,0	0,0	0,0	0,0	0,0	0,0	0,0	0,0
VIGILÂNCIA SANITÁRIA (VIII)	0,0	0,0	0,0	0,0	0,0	0,0	0,0	0,0	0,0
Despesas Correntes	0,0	0,0	0,0	0,0	0,0	0,0	0,0	0,0	0,0
Despesas de Capital	0,0	0,0	0,0	0,0	0,0	0,0	0,0	0,0	0,0
VIGILÂNCIA EPIDEMIOLÓGICA (VIII)	10.000,0	5.000,0	0,0	0,0	0,0	0,0	0,0	0,0	0,0
Despesas Correntes	10.000,0	5.000,0	0,0	0,0	0,0	0,0	0,0	0,0	0,0
Despesas de Capital	0,0	0,0	0,0	0,0	0,0	0,0	0,0	0,0	0,0
ALIMENTAÇÃO E NUTRIÇÃO (IX)	50.000,0	0,0	12.735,1	84,9	12.735,1	84,9	12.735,1	84,9	0,0

CHEFE DO PODER EXECUTIVO: PAULO ROBERTO PINHEIRO PINTO
 RESPONSÁVEL PELA CONTABILIDADE: ROSALIA MARIA SANTOS
 SIGFIS - Versão 2022

Secretaria Municipal de Fazenda
 Matriz: Rua do Figueiro, 05/05/2022 16:15h
 Matrícula: 19180-3

Secretaria Municipal de Saúde
 Matrícula: 19180-3

MUNICÍPIO DE SANTO ANTONIO DE PADUA
 RELATÓRIO RESUMIDO DA EXECUÇÃO ORÇAMENTÁRIA
 DEMONSTRATIVO DAS RECEITAS DE IMPOSTOS E DAS DESPESAS PRÓPRIAS COM SAÚDE
 ORÇAMENTOS FISCAL E DA SEGURIDADE SOCIAL
 PERÍODO DE REFERÊNCIA : 6º Bimestre / 2021

R\$ 1,00

Despesa Corrente	50.000,0	15.000,0	12.735,1	84,9	12.735,1	84,9	12.735,1	84,9	0,0
Despesa de Capital	0,0	0,0	0,0	0,0	0,0	0,0	0,0	0,0	0,0
OUTRAS SUBFUNÇÕES (X)	11.203.000,0	12.025.808,0	13.061.415,6	100,2	11.969.630,7	99,5	11.789.531,5	98,0	11.784,9
Despesas Correntes	11.197.000,0	11.878.758,0	11.995.074,2	100,2	11.826.887,9	99,6	11.646.786,7	98,0	78.186,4
Despesa de Capital	6.000,0	147.050,0	146.341,2	99,5	142.742,8	97,3	142.742,8	97,1	3.598,5
TOTAL (XII)=(IV+V+VI+VII+VIII+IX+X)	18.776.000,0	16.230.000,0	16.039.522,9	378,7	15.699.938,5	370,4	15.508.512,7	368,2	338.584,4

APURAÇÃO DO CUMPRIMENTO DO LIMITE MÍNIMO PARA APLICAÇÃO EM ASPSS

Total das Despesas com ASPSS (XII) = (XI)	Despesa Mínima a ser Aplicada em ASPSS (XVII) = (III) x 15% (LC 141/2012)	Diferença entre o Valor Aplicado e a Despesa Mínima a ser Aplicada (XVIII) = (XVI) (d ou e) - (XVII)	DESPESAS EMPENHADAS (d)		DESPESAS LIQUIDADAS (e)		DESPESAS PAGAS (f)	
			Saldo Inicial (no exercício atual) h	Despesas Custeadas no Exercício de Referência (Empenhadas (i) / Liquidadas (j) / Pagas (k))	Saldo Final (no aplicado) (l) = (h-i) ou (j)			
(-) Restos a Pagar Não Processados Inscritos Indevidamente no Exercício sem Disponibilidade Financeira (XIII)	16.039.522,9	0,0	16.039.522,9	0,0	15.699.938,5	0,0	15.508.512,7	0,0
(-) Despesas Custeadas com Recursos Vinculados à Parcela do Percentual Mínimo que não foi Aplicado em ASPSS em Exercícios Anteriores (XIV)	0,0	0,0	0,0	0,0	0,0	0,0	0,0	0,0
(-) Despesas Custeadas com Disponibilidade de Caixa Vinculada aos Restos a Pagar Cancelados (XV)	0,0	0,0	0,0	0,0	0,0	0,0	0,0	0,0
(a) VALOR APLICADO EM ASPSS (XVI) = (XII - XIII - XIV - XV)	16.039.522,9	0,0	16.039.522,9	0,0	15.699.938,5	0,0	15.508.512,7	0,0
Despesa Mínima a ser Aplicada em ASPSS (XVII) = (III) x 15% (LC 141/2012)	2.809.764,0	2.809.764,0	2.809.764,0	0,0	2.809.764,0	0,0	2.809.764,0	0,0
PERCENTUAL DA RECEITA DE IMPOSTOS E TRANSFERÊNCIAS CONSTITUCIONAIS E LEGAIS APLICADO EM ASPSS (XVIII) = 100 (mínimo de 15% conforme LC nº 141/2012 ou % da Lei Orgânica Municipal)	18,2	17,8	18,2	17,8	17,8	17,8	17,8	17,8

LIMITE NÃO CUMPRIDO

CONTROLE DO VALOR REFERENTE AO PERCENTUAL MÍNIMO NÃO CUMPRIDO EM EXERCÍCIOS ANTERIORES PARA FINS DE APLICAÇÃO DOS RECURSOS VINCULADOS CONFORME ARTIGOS 25 E 26 DA LC 141/2012

Diferença de limite não cumprido em 2021 (saldo final = XIX - d)	0,0
Diferença de limite não cumprido em 2021 (saldo final = XIX - d)	0,0
Diferença do limite não cumprido em Exercícios Anteriores (saldo inicial igual ao saldo final do demonstrativo do exercício anterior)	0,0
TOTAL DA DIFERENÇA DE LIMITE NÃO CUMPRIDO EM EXERCÍCIOS ANTERIORES (XX)	0,0

EXECUÇÃO DE RESTOS A PAGAR

EXERCÍCIO DO EMPENHO	Valor Mínimo para aplicação em ASPSS (m)	Valor aplicado em ASPSS no exercício (n)	Valor aplicado além do limite mínimo do exercício (o) = (n-m), se < 0 então (o) = 0	Total inscrito em RP no exercício (p)	RPNP inscritos Indevidamente no Exercício sem Disponibilidade Financeira q = (p-o)	Valor inscrito em RP considerado no Limite (r) = (p-o+q), se < 0 então (r) = (o)	Total de RP pagos (s)	Total de RP a pagar (t)	Total de RP cancelados ou prescritos (u)	Diferença entre o valor aplicado além do limite e o total do RP (v) = ((o + q) - u)
Empenhos de 2021 (regra nova)	13.229.758,9	16.039.522,9	2.809.764,0	0,0	0,0	0,0	0,0	0,0	0,0	0,0
Empenhos de 2020 (regra nova)	0,0	0,0	0,0	0,0	0,0	0,0	0,0	0,0	0,0	0,0
Empenhos de 2018	0,0	0,0	0,0	0,0	0,0	0,0	0,0	0,0	0,0	0,0
Empenhos de 2017	0,0	0,0	0,0	0,0	0,0	0,0	0,0	0,0	0,0	0,0
Empenhos de 2016 e anteriores	0,0	0,0	0,0	0,0	0,0	0,0	0,0	0,0	0,0	0,0
TOTAL DOS RESTOS A PAGAR CANCELADOS OU PRESCRITOS ATÉ O FINAL DO EXERCÍCIO ANUAL QUE AETARAM O CUMPRIMENTO DO LIMITE (XXI)	0,0	0,0	0,0	0,0	0,0	0,0	0,0	0,0	0,0	0,0

CHEFE DO PODER EXECUTIVO: PAULO ROBERTO PINHEIRO PIANTO
 RESPONSÁVEL PELA CONTABILIDADE: ROSALIA MARIA SANTOS DO VALE
 SIGFIS - Versão 2022
 Assessoria Técnica: Rosalia Maria Santos do Vale
 Chefe Geral da Contabilidade: CRC-CE 005725/0-7 TRJ
 Líder Técnico: Rosalia Maria Santos do Vale
 Secretária Municipal de Fazenda: CRC-CE 005725/0-7 TRJ
 Data de Emissão: 05/05/2022 16:15h
 Matrícula: 21150-3
 Anexo 12 do RREO

MUNICÍPIO DE SANTO ANTONIO DE PADUA
RELATÓRIO RESUMIDO DA EXECUÇÃO ORÇAMENTÁRIA
DEMONSTRATIVO DAS RECEITAS DE IMPOSTOS E DAS DESPESAS PRÓPRIAS COM SAÚDE
ORÇAMENTOS FISCAL E DA SEGURIDADE SOCIAL
PERÍODO DE REFERÊNCIA : 6º Bimestre / 2021

ADCT, art 77 - Anexo 12

R\$ 1,00

TOTAL DOS RESTOS A PAGAR CANCELADOS OU PRESCRITOS ATÉ O FINAL DO EXERCÍCIO ANTERIOR QUE AFETRAM O CUMPRIMENTO DO LIMITE (XXII) 0,0

TOTAL DOS RESTOS A PAGAR CANCELADOS OU PRESCRITOS NO EXERCÍCIO ATUAL QUE AFETRAM O CUMPRIMENTO DO LIMITE (XXIII) = (XXI - XXII) 0,0

CONTROLE DE RESTOS A PAGAR CANCELADOS OU PRESCRITOS CONSIDERADOS PARA FINS DE APLICAÇÃO DA
DISPONIBILIDADE DE CAIXA CONFORME ARTIGO 248§ 1º e 2º DA LC 141/2012

Restos a pagar cancelados ou prescritos em 2021 a serem compensados (XXXIV)	Restos a pagar cancelados ou prescritos em 2021 a serem compensados (XXXV)	RP cancelados ou prescritos em exercícios anteriores a serem compensados (XXXVI) (saldo inicial igual ao saldo final do demonstrativo anterior)	RESTOS A PAGAR CANCELADOS OU PRESCRITOS				Saldo Final (não aplicado) (aa) = (w) x (ou y))
			Saldo Inicial (w)	Empenhadas (x)	Liquidadas (y)	Pagas (z)	
0,0	0,0	0,0	0,0	0,0	0,0	0,0	
0,0	0,0	0,0	0,0	0,0	0,0	0,0	
0,0	0,0	0,0	0,0	0,0	0,0	0,0	
TOTAL DE RESTOS A PAGAR CANCELADOS OU PRESCRITOS A COMPENSAR (XXVII)	0,0	0,0	0,0	0,0	0,0	0,0	

RECEITAS ADICIONAIS PARA O FINANCIAMENTO DA SAÚDE NÃO COMPUTADAS NO CÁLCULO DO MÍNIMO	PREVISÃO INICIAL	PREVISÃO ATUALIZADA (a)	RECEITAS REALIZADAS	
			<Período Atual> (b)	% (BA) x 100
TOTAL DE RECEITAS ADICIONAIS PARA FINANCIAMENTO DA SAÚDE (XXXI) = (XXVIII + XXIX + XXX)	18.200.000,0	18.200.000,0	19.503.805,4	107,2

ATENÇÃO BÁSICA (XXXII)	DOTAÇÃO INICIAL	DOTAÇÃO ATUALIZADA (c)	DESPESAS EMPENHADAS (d)		DESPESAS LIQUIDADAS (e)		DESPESAS PAGAS (f)		Incréditos em Restos a Pagar não Processados (g)
			Até 6º Bim/2021	% (de) x 100	Até 6º Bim/2021	% (de) x 100	Até 6º Bim/2021	% (de) x 100	
Despesas Correntes	1.452.000,0	2.964.382,6	2.689.752,9	91,1	1.806.627,5	60,9	1.708.014,5	57,6	893.125,4
Despesas de Capital	1.422.000,0	2.895.304,3	2.638.744,0	91,5	1.763.923,6	61,1	1.665.310,6	57,7	874.820,4
ASSISTÊNCIA HOSPITALAR E AMBULATORIAL (XXXIII)	30.000,0	79.278,3	63.008,9	77,0	42.703,9	53,9	42.703,9	53,9	18.305,0
Despesas Correntes	9.560.000,0	15.343.235,7	14.724.081,1	96,0	12.058.358,5	78,6	12.023.935,6	78,4	2.605.722,6
Despesas de Capital	9.540.000,0	15.318.235,7	14.596.727,2	96,6	11.894.973,6	78,7	11.860.500,7	78,5	2.611.733,6
SUPORTE PROFILÁTICO E TERAPÊUTICO (XXXIV)	20.000,0	225.000,0	217.253,9	96,6	183.384,9	72,6	163.384,9	72,6	53.968,0
Despesas Correntes	1.980.000,0	2.699.047,4	2.360.337,3	87,5	2.080.103,0	77,2	2.012.034,9	74,6	280.234,3
Despesas de Capital	1.560.000,0	2.696.047,4	2.380.337,3	87,5	2.080.103,0	77,2	2.012.034,9	74,6	280.234,3
VIGILÂNCIA SANITÁRIA (XXXV)	0,0	0,0	0,0	0,0	0,0	0,0	0,0	0,0	0,0
Despesas Correntes	150.000,0	180.000,0	168.467,1	93,6	94.713,5	52,5	94.713,5	52,5	71.713,6
Despesas de Capital	149.000,0	179.000,0	168.467,1	94,1	94.713,5	52,5	94.713,5	52,5	71.713,6
VIGILÂNCIA EPIDEMIOLÓGICA (XXXVI)	1.000,0	1.000,0	0,0	0,0	0,0	0,0	0,0	0,0	0,0
Despesas Correntes	150.000,0	1.023.886,2	451.130,9	44,1	176.233,5	17,2	163.284,4	17,2	274.897,4
Despesas de Capital	150.000,0	669.646,2	206.282,9	30,9	161.730,9	24,2	14.503,0	24,2	44.502,4
ALENTAÇÃO E NUTRIÇÃO (XXXVII)	5.000,0	355.240,0	244.948,0	69,9	14.503,0	4,1	193.548,5	4,1	230.345,0
Despesas Correntes	200.000,0	225.623,5	206.649,8	97,4	193.548,5	97,4	193.548,5	97,4	12.501,3
Despesas de Capital	200.000,0	225.623,5	206.649,8	97,4	193.548,5	97,4	193.548,5	97,4	12.501,3
OUTRAS SUBFUNÇÕES (XXXVIII)	0,0	0,0	0,0	0,0	0,0	0,0	0,0	0,0	0,0
TOTAL	4.754.100,0	12.974.104,4	6.668.896,1	94,0	5.903.785,1	80,2	5.903.785,1	80,2	786.111,0

RESERVA COM SAUDE NON SUBFUNÇÕES E CATEGORIA ECONOMICA NÃO COMPUTADAS NO CÁLCULO DO MÍNIMO

CHIEFE DO PODER EXECUTIVO: PAULO ROBERTO PINHEIRO PINTO

RESPONSÁVEL PELA CONTABILIDADE: ROSALIA MARIA SANTOS

SIGFIS - Versão 2022

Secretaria Municipal de Fazenda

Matrícula: Data de Emissão: 05/05/2022

Matrícula: 13.0344/0-0

Matrícula: 10100-9

Anexo 12 do RREO

MUNICÍPIO DE SANTO ANTONIO DE PADUA
RELATÓRIO RESUMIDO DA EXECUÇÃO ORÇAMENTÁRIA
DEMONSTRATIVO DAS RECEITAS DE IMPOSTOS E DAS DESPESAS PRÓPRIAS COM SAÚDE
ORÇAMENTOS FISCAL E DA SEGURIDADE SOCIAL
PERÍODO DE REFERÊNCIA : 6º Bimestre / 2021

ADCT art 77 - Anexo 12

R\$ 1,00

Despesa Corrente	4.718.000,0	6.754.539,4	6.339.944,4	93,9	5.821.187,4	86,2	5.821.187,4	86,2	518.777,0
Despesa de Capital	41.100,0	342.871,0	329.981,7	96,2	82.617,7	24,1	82.617,7	24,1	247.334,0
TOTAL (XXXXX)=(XXXXIII+XXXXIV+XXXXV+XXXXVIII+XXXXVIII)	18.256.100,0	28.540.785,8	27.279.715,2	993,6	22.313.589,6	451,8	22.112.265,6	445,7	4.390.345,0
DESPESAS COM SAÚDE NÃO COMPUTADAS NO CÁLCULO DO MÍNIMO									
DESPESAS TOTAIS COM SAÚDE EXECUTADAS COM RECURSOS PRÓPRIOS E COM RECURSOS TRANSFERIDOS DE OUTROS ENTES	DOTAÇÃO INICIAL:	DOTAÇÃO ATUALIZADA (c):	DESPESAS EMPENHADAS		DESPESAS LIQUIDADAS		DESPESAS PAGAS		Inscritas em Frestas a Pagar no Processado (g):
ATENÇÃO BÁSICA (XLI)-(IV+XXXXII)	1.457.000,0	2.984.362,6	2.698.782,9	94,1	1.800.627,5	60,9	1.708.014,5	57,6	893.125,4
ASSISTÊNCIA HOSPITALAR E AMBULATORIAL (XLII)-(V+XXXXIII)	16.997.000,0	19.408.876,7	18.530.902,3	199,6	15.670.380,2	166,0	15.964.630,7	165,5	2.920.522,1
SUPOORTE PROFILÁTICO E TERAPÊUTICO (XLIII)-(VI+XXXXIV)	2.051.000,0	2.684.598,4	2.528.899,3	187,5	2.245.654,0	175,4	2.177.285,9	172,8	281.234,3
VIGILÂNCIA SANITÁRIA (XLIII)-(VII+XXXXV)	150.000,0	180.000,0	166.467,1	93,0	94.713,5	52,6	94.713,5	52,6	73.753,6
VIGILÂNCIA EPIDEMIOLÓGICA (XLIV)-(VIII+XXXXVI)	765.000,0	1.026.898,2	461.130,9	44,1	178.233,5	17,2	178.233,5	17,2	274.897,4
ALIMENTAÇÃO E NUTRIÇÃO (XLV)-(IX+XXXXVII)	290.000,0	290.000,0	218.784,9	172,3	206.283,6	167,0	206.283,6	167,0	12.501,3
OUTRAS SUBFUNÇÕES (XLVI)-(X+XXXXVIII)	15.992.100,0	19.123.218,4	18.721.311,7	194,2	17.873.415,6	162,7	17.693.316,6	161,2	847.895,9
TOTAL DAS DESPESAS COM SAÚDE (XLVII)=(XI+XXXXIX)	37.032.100,0	45.820.785,0	43.319.238,1	972,3	38.013.308,1	824,8	37.620.278,3	813,9	5.305.930,0
(j)Despesas exactificadas com recursos provenientes das transferências de recursos de outros entes	0,0	0,0	0,0	0,0	0,0	0,0	0,0	0,0	0,0
TOTAL DAS DESPESAS EXECUTADAS COM RECURSOS PRÓPRIOS (XLVIII)	37.032.100,0	45.820.785,0	43.319.238,1	972,3	38.013.308,1	824,8	37.620.278,3	813,9	5.305.930,0

Rosalia Maria 
 Chefe Geral da Contabilidade
 CRC-CL 095/15/0-7 TRJ

Liliane Maria 
 Secretária Municipal de Fazenda
 Matrícula 12609-8

Hernês 
 Contador Geral
 CRC RJ 13.004/0-0
 Matrícula 18180-3


 Paulo Roberto Pinheiro Pinto
 PREFEITO

MUNICÍPIO DE SANTO ANTONIO DE PADUA
RELATÓRIO RESUMIDO DA EXECUÇÃO ORÇAMENTÁRIA
DEMONSTRATIVO DAS RECEITAS E DESPESAS COM MANUTENÇÃO E DESENVOLVIMENTO DO ENSINO

ORÇAMENTOS FISCAL E DA SEGURIDADE SOCIAL
PERÍODO DE REFERÊNCIA : 6º Bimestre / 2021

LEI 9.394/96, art 72 - Anexo 8

R\$1,00

RECEITA RESULTANTE DE IMPOSTOS (Arts. 212 e 212-A da Constituição Federal)

RECEITA RESULTANTE DE IMPOSTOS	PREVISÃO ATUALIZADA (a)	RECEITAS REALIZADAS	
		Até 6º Bim/2021 (b)	% (b/a)
1-RECEITAS DE IMPOSTOS			
1.1-Receita Resultante do Imposto sobre a Propriedade Predial e Territorial Urbana - IPTU	13.524.336,0	16.919.014,5	125,10
1.2-Receita Resultante do Imposto sobre Transmissão Inter Vivos - ITBI	5.072.893,0	6.057.820,8	119,42
1.3-Receita Resultante do Imposto sobre Serviços de Qualquer Natureza - ISS	531.200,0	719.560,5	135,46
1.4-Receita Resultante do Imposto sobre Imposto de Renda Retido na Fonte - IRRF	2.689.453,0	5.947.341,7	221,14
1.5-Receita Resultante do Imposto sobre Imposto de Renda Retido na Fonte - IRRF	5.230.790,0	4.194.291,5	80,18
2-RECEITAS DE TRANSFERÊNCIAS CONSTITUCIONAIS E LEGAIS			
2.1-Cota-Parte FPM	62.557.931,0	73.620.930,6	117,68
2.1.1-Parcela referente à CF art. 159, I, alínea b	24.600.000,0	30.707.014,0	124,83
2.1.2-Parcela referente à CF art. 159, I, alíneas d e e	24.600.000,0	28.385.461,5	115,31
2.2-Cota-Parte ICMS	0,0	2.341.552,5	
2.3-Cota-Parte IPI-Exportação	30.797.931,0	37.609.483,1	122,12
2.4-Cota-Parte ITR	1.500.000,0	1.122.340,4	74,82
2.5-Cota-Parte IPVA	20.000,0	27.424,3	137,12
2.6-Cota-Parte IOF-Ouro	5.500.000,0	4.154.668,8	75,54
2.7-Compensações Finan. provenientes de Impostos e Transf. Constitucionais	0,0	0,0	
2.7-Compensações Finan. provenientes de Impostos e Transf. Constitucionais	140.000,0	0,0	
3-TOTAL DA RECEITA RESULTANTE DE IMPOSTOS (1 + 2)	76.082.267,0	90.539.945,1	119,00
4- TOTAL DESTINADO AO FUNDEB - 20% DE ((2.1.1) + (2.2) + (2.3) + (2.4) + (2.5))	12.463.586,2	14.255.875,6	114,20
5- VALOR MÍNIMO A SER APLICADO ALEM DO VALOR DESTINADO AO FUNDEB - 5% DE ((2.1.1) + (2.4) + (2.5)) + 25% DE ((1.1) + (1.2) + (1.3) + (1.4) + (2.1.2) + (2.6) + (2.7))	6.536.980,6	8.379.110,6	126,18

Paulo Roberto Pinheiro Pinto
PREFEITO

Rosalia Maria Santos do Vale
Chefe Geral da Contabilidade
CRC-CE 069715/O-7 TRJ

Liliane Maria Paula Vieira Xavier
Secretária Municipal de Fazenda
Matrícula 12609-8

Hermes José de Oliveira Machado
Controlador Geral
CRC RJ 13.0044/O-0
Matrícula 18180-3

MUNICÍPIO DE SANTO ANTONIO DE PADUA
RELATÓRIO RESUMIDO DA EXECUÇÃO ORÇAMENTÁRIA
DEMONSTRATIVO DAS RECEITAS E DESPESAS COM MANUTENÇÃO E DESENVOLVIMENTO DO ENSINO
DEMONSTRATIVO DAS RECEITAS E DESPESAS COM MANUTENÇÃO E DESENVOLVIMENTO DO ENSINO
ORÇAMENTOS FISCAL E DA SEGURIDADE SOCIAL
PERÍODO DE REFERÊNCIA : 6º Bimestre / 2021

LEI 9.394/96, art 72 - Anexo 8

RS\$1,00

RECEITAS RECEBIDAS DO FUNDEB NO EXERCÍCIO	PREVISÃO ATUALIZADA (a)	RECEITAS REALIZADAS	
		Até 6º Bim/2021 (b)	% (b/a)
8-RECEITAS RECEBIDAS DO FUNDEB			
6.1-Transferências de Recursos do FUNDEB	22.840.000,0	26.897.542,2	117,77
6.1.1-Principal	22.840.000,0	26.897.542,2	117,77
6.1.2-Rendimento de Aplicação Financeira	22.840.000,0	26.897.542,2	117,77
6.2- FUNDEB - Complementação da União - VAAF	0,0	0,0	0,00
6.2.1-Principal	0,0	0,0	0,00
6.2.2-Rendimento de Aplicação Financeira	0,0	0,0	0,00
6.3- FUNDEB - Complementação da União - VAAT	0,0	0,0	0,00
6.3.1-Principal	0,0	0,0	0,00
6.3.2-Rendimento de Aplicação Financeira	0,0	0,0	0,00
7-RESULTADO LÍQUIDO DAS TRANSFERÊNCIAS DO FUNDEB (8.1.1 - 4)	10.356.413,8	12.641.666,5	122,07
RECURSOS RECEBIDOS EM EXERCÍCIOS ANTERIORES E NÃO UTILIZADOS		VALOR	
8- TOTAL DOS RECURSOS DE SUPERÁVIT			0,0
8.1- SUPERÁVIT DO EXERCÍCIO IMEDIATAMENTE ANTERIOR			0,0
8.2- SUPERÁVIT RESIDUAL DE OUTROS EXERCÍCIOS			0,0
9- TOTAL DOS RECURSOS DO FUNDEB DISPONÍVEIS PARA UTILIZAÇÃO (6 + 8)			26.897.542,2

DESPESAS COM RECURSOS DO FUNDEB	DOTAÇÃO ATUALIZADA (c)	DESPESAS Até 6º Bim/2021 Até o Bimestre (d)	DESPESAS LIQUIDADAS Até o Bimestre (e)	DESPESAS PAGAS Até o Bimestre (f)	INSCRITOS EM RP NÃO PROCESSADOS (g)
10- PROFISSIONAIS DA EDUCAÇÃO BÁSICA	20.228.645,8	20.078.042,6	20.078.042,6	20.078.042,6	0,0
10.1- Educação Infantil	4.809.568,0	4.752.930,3	4.752.930,3	4.752.930,3	0,0
10.1.1- Creche	4.809.568,0	4.752.930,3	4.752.930,3	4.752.930,3	0,0
10.1.2- Pré-escola	0,0	0,0	0,0	0,0	0,0
10.2- Ensino Fundamental	15.419.077,8	15.325.112,4	15.325.112,4	15.325.112,4	0,0
11- OUTRAS DESPESAS	1.057.647,0	1.003.295,8	1.003.295,8	1.003.295,8	0,0
11.1- Educação Infantil	0,0	0,0	0,0	0,0	0,0
11.1.1- Creche	0,0	0,0	0,0	0,0	0,0
11.1.2- Pré-escola	0,0	0,0	0,0	0,0	0,0
11.2- Ensino Fundamental	1.057.647,0	1.003.295,8	1.003.295,8	1.003.295,8	0,0
12- TOTAL DAS DESPESAS COM RECURSOS DO FUNDEB (10 + 11)	21.286.292,8	21.081.338,4	21.081.338,4	21.081.338,4	0,0

INDICADORES DO FUNDEB

DESPESAS CUSTEADAS COM RECEITAS DO FUNDEB RECEBIDAS NO EXERCÍCIO	DESPESAS EMPENHADAS Até o Bimestre (d)	DESPESAS LIQUIDADAS Até o Bimestre (e)	DESPESAS PAGAS Até o Bimestre (f)	INSCRITAS EM RP NÃO PROCESSADAS (g)	INSCRITAS EM RP NÃO PROC. SI DISP. CAIXA (h)
13- Despesas com Profissionais da Educação Básica	19.290.119,6	19.290.119,6	19.462.685,9	0,0	0,0
14- Despesas Impostos e Transferências de Impostos	27.180.958,1	27.180.958,1	27.180.958,1	0,0	0,0
15- Despesas Complementação da União - VAAF	0,0	0,0	0,0	0,0	0,0
16- Despesas Complementação da União - VAAT	0,0	0,0	0,0	0,0	0,0
17- Despesas Complementação da União - VAAT Aplicadas na Educação Infantil	0,0	0,0	0,0	0,0	0,0
18- Despesas Complementação da União - VAAT Aplicadas em Despesa de Capital	0,0	0,0	0,0	0,0	0,0

INDICADORES - Art. 212-A, Inciso XI e § 3º - Constituição Federal	VALOR EXIGIDO (j)	VALOR APLICADO (l)	VALOR CONSIDERADO APÓS DEDUÇÕES (k)	% APLICADO (i)
19- Min. 70% do FUNDEB na Remuneração dos Profissionais Educ. Básica	18.828.279,5	19.290.119,6	19.290.119,6	71,7
20- Perc. 50% da Complem. da União ao FUNDEB (VAAT) na Educ. Infantil	0,0	0,0	0,0	0,0
21- Min de 15% da Complem. da União ao FUNDEB-VAAT em Desp. de Capital	0,0	0,0	0,0	0,0
INDICADORE - Art. 25, § 3º - Lei nº 14.113 de 2020 (Máximo de 10% do Superávit)	VALOR MÁXIMO PERMITIDO (m)	VALOR NÃO APLICADO (n)	VALOR NÃO APLIC. APÓS AJUSTE (o)	% NÃO APLICADO (p)
22- Total da Receita Recebida e não Aplicada no Exercício	2.689.754,2	-283.415,9	-283.415,9	-1,1

INDICADOR - Art. 25, § 3º - Lei nº 14.113 de 2020 (Aplicação do Superávit de Exercício Anterior)	VALOR DE SUPERÁVIT PERMITIDO NO EXER. ANTERIOR (q)	VALOR NÃO APLICADO NO EXERCÍCIO ANTERIOR (r)	VALOR DE SUPERÁVIT APLICADO ATÉ O 1º QUADR. (s)	VALOR APLIC. ATÉ O 1º QUADR. QUE INTEGRARA O LIMITE CONSTITUCIONAL (t)	VALOR APLICADO APÓS O 1º QUADR. (u)	VALOR NÃO APLICADO (v)
23- Total das Despesas custeadas com Superávit do FUNDEB	2.118.852,8	787.923,0	787.923,0	787.923,0	0,0	0,0
23.1- Total das Desp. custeadas com FUNDEB - Impostos e Transf. de Impostos	2.118.852,8	787.923,0	787.923,0	787.923,0	0,0	0,0
23.2- Total das Desp. custeadas c/ FUNDEB - Complem. União (VAAF/VAAT)	0,0	0,0	0,0	0,0	0,0	0,0

Rosalia Maria Santos do Vale
Chefe Geral da Contabilidade

Liliane Maria Padilha Vieira Xavier
Secretária Municipal de Fazenda

Hermes José da Silveira Machado
Controlador Geral

CHEFE DO PODER EXECUTIVO: PAULO ROBERTO PINHEIRO PINTO
RESPONSÁVEL PELA CONTABILIDADE: ROSÁLIA MARIA SANTOS DO VALE

MUNICÍPIO DE SANTO ANTONIO DE PADUA
RELATÓRIO RESUMIDO DA EXECUÇÃO ORÇAMENTÁRIA
DEMONSTRATIVO DAS RECEITAS E DESPESAS COM MANUTENÇÃO E DESENVOLVIMENTO DO ENSINO

ORÇAMENTOS FISCAL E DA SEGURIDADE SOCIAL
PERÍODO DE REFERÊNCIA : 6º Bimestre / 2021

LEI 9.394/96, art 72 - Anexo 8

RS\$1,00

DESPESAS COM MANUTENÇÃO E DESENVOLVIMENTO DO ENSINO - MDE - CUSTEADAS COM RECEITAS DE IMPOSTOS (EXCETO FUNDEB)

DESPESAS COM AÇÕES TÍPICAS DE MDE - RECEITAS DE IMPOSTOS EXCETO FUNDEB (Por área de Atuação)	DOTAÇÃO ATUALIZADA (c)	DESPESAS EMPENHADAS Até 6º Bim/2021 (d)	DESPESAS LIQUIDADAS Até o Bimestre (e)	DESPESAS PAGAS Até 6º Bim/2021 (f)	Inscritos em RP Não Processados (i)
24- EDUCAÇÃO INFANTIL	39.000,0	38.389,9	38.389,9	38.389,9	0,0
24.1- Creche	0,0	0,0	0,0	0,0	0,0
24.2- Pré-escola	39.000,0	38.389,9	38.389,9	38.389,9	0,0
25- ENSINO FUNDAMENTAL	10.449.967,4	10.178.030,5	9.099.151,5	8.875.552,2	1.078.879,0
26- TOTAL DAS DESPESAS COM AÇÕES DO MDE	10.488.967,4	10.216.420,3	9.137.541,4	8.913.942,0	1.078.879,0

APURAÇÃO DAS DESPESAS PARA FINS DE LIMITE MÍNIMO CONSTITUCIONAL

	VALOR
27- TOTAL DAS DESPESAS DE MDE CUSTEADAS COM RECURSOS DE IMPOSTOS	38.185.301,42
28 (-) RESULTADO LÍQUIDO DAS TRANSFERÊNCIAS DO FUNDEB = (L7)	12.641.666,54
29 (+) RESTOS A PAGAR NÃO PROCESSADOS INSCRITOS NO EXERCÍCIO SEM DISPONIBILIDADE FINANCEIRA DE RECURSOS DO FUNDEB	0,00
30 (-) RESTOS A PAGAR NÃO PROCESSADOS INSCRITOS NO EXERCÍCIO SEM DISPONIBILIDADE FINANCEIRA DE RECURSOS DE IMPOSTOS (w)	0,00
31 (-) CANCELAMENTO DE RESTOS A PAGAR INSCRITOS COM DISPONIBILIDADE FINANCEIRA DE RECURSOS DE IMPOSTOS VINCULADOS AO ENSINO	0,00
32- TOTAL DAS DESPESAS PARA FINS DE LIMITE (27 - (28 + 29 + 30 + 31))	25.543.634,88

APURAÇÃO DO LIMITE MÍNIMO CONSTITUCIONAL

	VALOR EXIGIDO (x)	VALOR APLICADO	% APLICADO (y)
33- APLICAÇÃO EM MDE SOBRE A RECEITA RESULTANTE DE IMPOSTOS	22.634.986,27	25.543.634,88	28,21

RESTOS A PAGAR INSCRITOS EM EXERCÍCIOS ANTERIORES COM DISPONIBILIDADE FINANCEIRA DE RECURSOS DE IMPOSTOS DO FUNDEB	SALDO INICIAL (x)	RP LIQUIDADOS (aa)	RP PAGOS (ab)	RP CANCELADOS (ac)	SALDO FINAL (ad)
34- RESTOS A PAGAR DE DESPESAS COM MDE	1.217.882,81	0,00	105.041,27	0,00	1.112.841,54
34.1- Executados com recursos de Impostos e Transferências de Impostos	413.308,26	0,00	0,00	0,00	413.308,26
34.2- Executados com recursos do FUNDEB - Impostos	804.574,55	0,00	105.041,27	0,00	699.533,28
34.3- Executados com recursos do FUNDEB - VAAF e VAAT	0,00	0,00	0,00	0,00	0,00

RECEITAS ADICIONAIS PRA FINANCIAMENTO DO ENSINO

	PREVISÃO ATUALIZADA (a)	RECEITAS REALIZADAS Até o Bimestre (b)
35- RECEITA DE TRANSFERÊNCIAS DO FNDE (incluindo rendimentos de aplicação Financeira)		
35.1- Salário-Educação	4.141.000,0	3.686.671,9
35.2- PDDE	3.425.000,0	3.001.142,0
35.3- Transferências Diretas - PNAE	6.000,0	2.860,0
35.4- PNATE	600.000,0	545.982,0
35.5- Outras Transferências do FNDE	100.000,0	136.162,9
36- RECEITA DE TRANSFERÊNCIAS DE CONVÊNIO	10.000,0	525,0
37- RECEITA DE ROYALTIES DESTINADOS À EDUCAÇÃO	147.000,0	0,0
38- RECEITA DE OPERAÇÕES DE CRÉDITO	0,0	0,0
39- OUTRAS RECEITAS PARA FINANCIAMENTO DO ENSINO	0,0	0,0
40- TOTAL RECEITAS ADICIONAIS PARA FINANCIAMENTO DO ENSINO (35 + 36 + 37 + 38)	147.000,0	0,0
	4.435.000,0	3.686.671,9

DESPESAS CUSTEADAS COM RECEITAS ADICIONAIS PARA FINANCIAMENTO DO ENSINO (Por Área de Atuação)	DOTAÇÃO ATUALIZADA (c)	DESPESAS EMPENHADAS Até o Bimestre (d)	DESPESAS LIQUIDADAS Até o Bimestre (e)	DESPESAS PAGAS Até o Bimestre (f)	INSCRITAS EM RP NÃO PROCESSADOS (g)
41- EDUCAÇÃO INFANTIL	1.901.963,49	1.638.568,82	228.324,96	228.324,99	1.410.243,9
41.1- Creche	0,00	0,00	0,00	0,00	0,0
41.2- Pré-escola	1.901.963,49	1.638.568,82	228.324,96	228.324,99	1.410.243,9
42- ENSINO FUNDAMENTAL	3.924.709,20	3.123.379,01	2.664.760,97	2.550.574,43	458.618,0
43- ENSINO MÉDIO	0,00	0,00	0,00	0,00	0,0
44- ENSINO SUPERIOR	0,00	0,00	0,00	0,00	0,0
45- ENSINO PROFISSIONAL NÃO INTEGRADO AO ENSINO REGULAR	0,00	0,00	0,00	0,00	0,0
46- TOTAL DE DESPESAS CUSTEADAS COM RECURSOS ADICIONAIS PARA FINANCIAMENTO DO ENSINO	5.826.672,69	4.761.947,83	2.893.085,93	2.778.899,42	1.868.861,9

Rosália Maria Santos do Vale
Chefe Geral da Contabilidade
CRC-CE 005715/O-7 TRJ

Liliane Maria Xavier
Secretária Municipal de Fazenda
Matricula 12609-8

Hermes José Pereira Machado
Controlador Geral
CRC RJ 13.0044/O-0
Matricula 18180-3

Paulo Roberto Pinheiro Pinto
PREFEITO

CHEFE DO PODER EXECUTIVO: PAULO ROBERTO PINHEIRO PINTO
RESPONSÁVEL PELA CONTABILIDADE: ROSÁLIA MARIA SANTOS DO VALE

DEMONSTRATIVO DAS RECEITAS E DESPESAS COM MANUTENÇÃO E DESENVOLVIMENTO DO ENSINO

ORÇAMENTOS FISCAL E DA SEGURIDADE SOCIAL

PERÍODO DE REFERÊNCIA : 6º Bimestre / 2021

LEI 9.394/96, art 72 - Anexo 8

R\$ Milhares

TOTAL GERAL DAS DESPESAS COM EDUCAÇÃO	DOTAÇÃO ATUALIZADA (c)	DESPESAS EMPENHADAS Até o Bimestre (d)	DESPESAS LIQUIDADAS Até o Bimestre (e)	DESPESAS PAGAS Até o Bimestre (f)	INSCRITAS EM RP NÃO PROCESSADOS (g)
47- TOTAL GERAL DAS DESPESAS COM EDUCAÇÃO	37.601.932,87	36.607.266,42	33.567.555,18	33.351.821,38	3.039.711,2
47.1- Despesas Correntes	33.991.784,20	36.044.570,52	33.124.399,15	32.959.617,55	2.920.171,4
47.1.1- Pessoal Ativo	23.927.382,99	24.502.570,48	24.217.887,87	24.002.614,07	284.682,6
47.1.2- Pessoal Inativo	0,00	0,00	0,00	0,00	0,0
47.1.3- Transferências às instituições comunitárias, confessionais ou filantrópicas sem fim	0,00	0,00	0,00	0,00	0,0
47.1.4- Outras Despesas Correntes	10.064.401,21	11.542.000,04	8.906.511,28	8.957.003,48	2.635.488,8
47.2- Despesas de Capital	3.610.148,67	562.695,90	443.156,03	392.203,83	119.539,9
47.2.1- Transferências às instituições comunitárias, confessionais ou filantrópicas sem fim	0,00	0,00	0,00	0,00	0,0
47.2.2- Outras Despesas de Capital	3.610.148,67	562.695,90	443.156,03	392.203,83	119.539,9

Rosalia Maria Santos do Vale
Chefe Geral da Contabilidade
CRC-CE 005715/0-7 TRJ

Liliane Maria F. de Xavier
Secretária Municipal de Fazenda
Matricula 12609-8

Hermes José de Oliveira Machado
Controlador Geral
CRC RJ 13.0044/O-0
Matricula 18180-3

Paulo Roberto Pinheiro Pinto
PREFEITO

CONTROLE DA DISPONIBILIDADE FINANCEIRA E CONCILIAÇÃO BANCÁRIA	FUNDEB (ae)	SALÁRIO EDUCAÇÃO (af)
48- DISPONIBILIDADE FINANCEIRA EM 31 DE DEZEMBRO DE <EXERCÍCIO ANTERIOR>	1.592.497,55	1.965.946,88
49- (+) INGRESSO DE RECURSOS ATÉ O BIMESTRE	26.897.542,16	3.001.141,96
50- (-) PAGAMENTOS EFETUADOS ATÉ O BIMESTRE (orçamentário e restos a pagar)	27.180.958,08	2.172.785,51
51- (=) DISPONIBILIDADE FINANCEIRA ATÉ O BIMESTRE	1.309.081,63	2.794.303,33
52- (+) AJUSTES POSITIVOS	0,00	0,00
53- (-) AJUSTES NEGATIVOS (OUTROS VALORES EXTRAORÇAMENTÁRIOS)	0,00	0,00
54- (=) SALDO FINANCEIRO CONCILIADO (Saldo Bancário)	1.309.081,63	2.794.303,33

INDICADORES AJUSTADOS

Minimo de 70% do FUNDEB na Remuneração dos Profissionais Educação. Básica

VALOR EXIGIDO	VALOR APLICADO	% APLICADO
18.828.279,51	19.462.685,90	72,36

APLICAÇÃO EM MDE SOBRE A RECEITA RESULTANTE DE IMPOSTOS

TOTAL DAS DESPESAS DE MDE CUSTEADAS COM RECURSOS DE IMPOSTOS	(-) RESULTADO LÍQUIDO DAS TRANSFERÊNCIAS DO FUNDEB = (L7)	TOTAL DAS DESPESAS PARA FINS DE LIMITE	% APLICADO
36.882.823,10	12.641.666,54	24.241.156,56	26,77

RESULTADO DAS CRÍTICAS APLICADAS SOBRE A GERAÇÃO DO ANEXO 08 RREO

Crítica 01: Os valores das colunas Empenhado/Liquidado e Pago da Linha 14 (Despesas Impostos e Transferências de Impostos) não podem ser maiores que os respectivos valores apresentados na Linha 12 (TOTAL DAS DESPESAS COM RECURSOS DO FUNDEB).

Crítica 02: Ok.

Crítica 03: Ok.

Crítica 04: Ok.

Crítica 05: O Total de Receitas Adicionais para Financiamento do Ensino não pode ser menor que o Total de Despesas Custeadas com Recursos Adicionais para Financiamento do Ensino. As células 40(a) e 40(b) devem ter, respectivamente, valores maiores que os das células 46(c) e 46(f).

Crítica 06: Ok.

Observação:

As críticas não impedem a emissão do anexo, mas é importante que sejam observadas e, eventualmente, corrigidos os dados (Especialmente os da tabela Despesas Educação), pois elas podem afetar o cálculo dos índices apresentados no relatório. Outros esclarecimentos poderão ser obtidos através do Help Desk.

Rosalia Maria Santos do Vale
Chefe Geral da Contabilidade
CRC-CE 009715/0-7 TRJ

Liliane Maria Vieira Xavier
Secretária Municipal de Fazenda
Matrícula 12609-8

Hermes José de Siqueira Machado
Controlador Geral
CRC RJ 13.0044/O-0
Matrícula 18180-3

Paulo Roberto Pinheiro Pinto
PREFEITO